

### Top 20 NVDR Net Buying Value (B m)

Stock	Date					
	9-W.ร.	8-W.ร.	7-W.ร.	6-W.ร.	2-W.ร.	30-ก.ย.
ADVANC	474.5	374.8	1,159.3	34.2	63.7	-39.2
PTT	148.9	-133.1	198.8	-64.3	111.7	201.3
SCB	126.1	317.4	433.6	352.3	172.4	147.4
KTB	97.7	-119.2	129.3	64.2	-5.4	-277.1
CRC	90.1	-21.8	-23.2	-122.8	6.8	34.8
BTS	75.6	-6.7	-0.7	10.6	-14.9	27.5
PTTEP	73.6	-194.0	521.7	186.5	-154.4	166.4
TRUE	56.6	11.0	-187.7	112.0	76.2	46.3
OR	52.2	57.7	-20.6	-8.1	10.7	-37.3
TTB	51.7	-12.7	46.2	3.8	-95.3	-94.6
SCC	51.1	-198.2	30.5	188.2	-46.5	-42.6
TFG	45.4	26.4	21.5	27.1	21.4	47.3
BDMS	43.4	-127.8	-52.0	-12.9	-10.0	7.4
BANPU	41.3	65.1	81.4	0.7	16.9	28.1
CPF	29.9	108.1	85.6	60.4	-46.0	65.2
CENDEL	28.8	-16.3	43.2	-4.2	9.9	6.1
TOP	28.1	-44.0	84.2	1.9	-53.0	58.0
AWC	27.5	-66.9	63.6	-72.1	14.2	-4.0
GLOBAL	26.9	27.3	36.0	2.5	-10.7	-6.0
KBANK	25.0	98.3	577.2	77.7	-249.0	715.8

### Top 20 NVDR Net Selling Value (B m)

Stock	Date					
	9-W.ร.	8-W.ร.	7-W.ร.	6-W.ร.	2-W.ร.	30-ก.ย.
BBL	-195.8	-111.1	-18.6	58.9	275.3	182.0
AOT	-195.2	-264.3	467.0	-272.7	-463.4	396.2
CPALL	-114.6	-322.7	-292.9	5.1	-51.6	110.7
IVL	-107.0	-169.6	56.8	-25.6	-60.7	10.6
CPAXT	-105.4	47.7	31.4	-13.2	68.1	85.9
BH	-105.1	-120.5	86.5	-32.0	59.3	312.5
PTTGC	-101.5	-41.9	178.9	-39.3	-103.4	77.0
MTC	-72.3	-51.7	-39.4	-38.1	-79.1	-50.9
KTC	-71.5	-52.7	-2.2	-23.9	-5.0	-38.8
SAWAD	-66.7	-15.5	135.8	4.8	64.0	13.5
GULF	-55.9	-222.1	340.5	-210.2	-165.9	-109.9
BEM	-53.6	-81.2	-45.3	-3.3	21.8	17.3
AMATA	-44.1	-50.8	18.7	-56.6	28.0	36.2
CCET	-40.1	-10.3	80.1	-16.5	-43.5	-25.7
JMT	-33.8	-10.2	28.4	6.4	25.7	-1.7
TLI	-32.1	-12.2	-3.0	-2.9	41.8	52.3
BAM	-28.9	2.1	27.7	-11.6	7.0	-8.9
EA	-28.2	-61.8	-11.3	-132.6	110.4	7.3
HMPRO	-23.4	-61.5	20.3	20.3	-11.4	15.9
JMART	-22.3	-8.3	14.4	-2.1	-0.9	-0.7

### Top 20 NVDR Most Active by Value (B m)

Stock	Total	Buy	Sell	Net	% *
ADVANC	1,613.3	1,043.9	569.4	474.5	35.1
TRUE	1,296.4	676.5	619.9	56.6	54.8
CPALL	1,116.1	500.8	615.4	-114.6	34.2
KBANK	1,072.7	548.9	523.8	25.0	25.8
DELTA	1,011.4	507.9	503.5	4.5	31.8
KTB	1,003.7	550.7	453.0	97.7	37.0
GULF	868.9	406.5	462.4	-55.9	23.5
PTT	842.6	495.7	346.9	148.9	45.4
PTTEP	779.6	426.6	353.0	73.6	32.9
AOT	733.1	269.0	464.2	-195.2	34.9
BBL	702.9	253.6	449.4	-195.8	38.8
SCB	581.7	353.9	227.8	126.1	27.8
IVL	464.2	178.6	285.6	-107.0	23.8
BDMS	462.5	252.9	209.6	43.4	33.5
PTTGC	457.1	177.8	279.3	-101.5	24.0
SCC	445.7	248.4	197.3	51.1	30.5
BH	403.6	149.2	254.3	-105.1	36.1
CPN	360.3	183.6	176.7	6.9	48.1
CRC	326.6	208.3	118.3	90.1	37.1
CCET	322.3	141.1	181.2	-40.1	15.3

### Top 20 NVDR Daily Outstanding

Stock	Thai NVDR's	Paid Up	% of Paid Up
	Investment *	Capital Shares	Capital **
TISCO-P	7,300	9,859	74.04
F&D	5,683,286	17,624,308	32.25
MORE	2,128,969,674	7,176,748,441	29.66
BBL	448,263,461	1,908,842,894	23.48
NDR	88,476,240	456,891,630	19.36
AMATA	192,347,978	1,150,000,000	16.73
KKP-W6	11,173,278	70,546,511	15.84
THIP	12,907,115	89,999,686	14.34
KBANK	330,041,848	2,369,327,593	13.93
GBX	147,608,960	1,089,076,392	13.55
CPALL	1,157,395,600	8,983,101,348	12.88
MFC	14,813,375	125,615,708	11.79
TRUE	4,056,274,757	34,552,100,801	11.74
CHO-W4	31,095,500	278,474,616	11.17
RCL	91,153,236	828,750,000	11.00
AH	38,851,223	354,842,012	10.95
CPF	884,673,401	8,406,962,585	10.52
BDMS	1,641,844,613	15,892,001,895	10.33
AAV	1,323,344,537	12,849,999,997	10.30
BH	81,825,613	794,964,292	10.29

\* % of Trading Volume in Underlying Securities

ที่มา: set.or.th

Note: Paid up capital shares of warrants are the number of issued warrants deduct from the total exercised warrants

\* Thai NVDR's investment = จำนวนหุ้นที่ ThaiNVDR ถือครองโดยที่ยังไม่ได้รับรายการที่รอการชำระราคาและส่งมอบหลักทรัพย์

\*\* ตามเกณฑ์ของธนาคารแห่งประเทศไทย บริษัท ไทยเอ็นวีดีอาร์ สามารถถือครองหุ้นได้ไม่เกิน

- 25% ของทุนจดทะเบียนชำระแล้ว สำหรับ BAY CIMBT KKP KTB LHFG SCB TCAP TISCO TMB และ BFIT

35% ของทุนจดทะเบียนชำระแล้ว สำหรับ BBL และ KBANK

รายงานการเปลี่ยนแปลงการถือหลักทรัพย์และสัญญาซื้อขายล่วงหน้าของผู้บริหาร (แบบ 59)  
ประจำวันที่ 9 พฤษภาคม 2568

ชื่อบริษัท	วิธีการได้มา/ จำหน่าย	ชื่อผู้บริหาร	ประเภทหลักทรัพย์	วันที่ได้มา/ จำหน่าย	จำนวน	ราคา
CMC	ซื้อ	นาย วิเชียร ทรัพย์นิภา	หุ้นสามัญ	5/09/2568	200,000	0.77
MVP	ซื้อ	นางสาว ประพิณพรรณ เตศศิริสิน	หุ้นสามัญ	5/09/2568	20,000	0.55
TITLE	ซื้อ	นาย เวศิน ตักฤกษ์วัฒน์	หุ้นสามัญ	5/09/2568	20,000	3.78
TPPL	ซื้อ	นาย ประชัช เสือไพรัตน์	หุ้นสามัญ	5/09/2568	632,000	1.00

ที่มา: sec.or.th

รายงานการได้มา/จำหน่ายหลักทรัพย์ของกิจการ (แบบ 246-2)  
ประจำวันที่ 9 พฤษภาคม 2568

-
---

- 1 หุ้น หมายถึง หุ้นสามัญหรือหุ้นบุรุษสิทธิ หรือใบแสดงสิทธิในผลประโยชน์ที่เกิดจากหลักทรัพย์อ้างอิงไทย (DR) หลักทรัพย์แปลงสภาพ หมายถึง ใบสำคัญแสดงสิทธิที่จะซื้อหุ้นสามัญ หุ้นกู้แปลงสภาพ หรือหลักทรัพย์อื่นที่อาจแปลงสภาพได้
- 2 กรณีที่มีการรายงานเป็นกลุ่ม ชื่อผู้ได้มา/จำหน่าย จะแสดงข้อมูลของแต่ละคนในกลุ่มที่มีการเปลี่ยนแปลง ส่วน %การได้มา/จำหน่าย และ %หลังการได้มา/จำหน่าย จะแสดงชื่อเฉพาะของแต่ละคน และบุคคลตามมาตรา 258 (นิยามตามบุคคลมาตรา 258)
- 3 ข้อมูลเบื้องต้น หมายถึง ข้อมูลยังไม่ครบถ้วน และ/หรือ อยู่ระหว่างการสอบทานฉบับแก้ไข หมายถึง ผู้รายงานยื่นเอกสารชุดใหม่ เพื่อแก้ไขข้อผิดพลาด chain principle หมายถึง การได้มาหุ้นโดยทางอ้อม และเป็นารได้มาในจำนวนที่ทำให้ผู้ได้มาต้องทำค่าเสมอซื้อหลักทรัพย์ทั้งหมดของกิจการ

ที่มา: sec.or.th

ธุรกรรมขายชอร์ต

ข้อมูลการขายชอร์ตและข้อมูลการขายชอร์ตที่ยังไม่ได้ซื้อคืน ณ วันที่ 9 พฤษภาคม 2568

หลักทรัพย์	ปริมาณการขายชอร์ต (หุ้น)			มูลค่า		% ปริมาณการขายชอร์ต เทียบกับปริมาณการซื้อขาย	ปริมาณการขายชอร์ตที่ยังไม่ได้ซื้อคืน ณ สิ้นวัน (หุ้น)			ปริมาณการขายชอร์ต ที่ยังไม่ได้ซื้อคืนของหลักทรัพย์
	Local	NVDR	ทั้งหมด	การขายชอร์ต (บาท)	แบบ Auto Matching		Local	NVDR	ทั้งหมด	
AAI	113,500	-	113,500	461,878	3.90%	331,000	324,100	655,100	0.03%	
AAV	478,700	-	478,700	858,786	1.15%	6,883,900	19,331,098	26,214,998	0.20%	
ACE	-	181,500	181,500	-	0.00%	-	4,581,200	4,581,200	0.05%	
ADVANC	89,600	562,400	652,000	197,589,100	8.60%	869,900	7,234,500	8,104,400	0.27%	
AEOANTS	1,600	1,800	3,400	350,750	1.18%	15,000	295,700	310,700	0.12%	
AGE	-	-	-	-	0.00%	-	298,556	298,556	0.02%	
AH	-	-	-	-	0.00%	-	16,900	16,900	0.00%	
AIE	36,200	-	36,200	50,067	0.62%	-	-	-	0.00%	
AMATA	568,500	145,900	714,400	11,404,690	2.50%	2,000	5,587,150	5,589,150	0.49%	
AOT	610,100	876,700	1,486,800	57,381,250	5.47%	20,064,500	91,554,300	111,618,800	0.78%	
AP	3,600	312,200	315,800	2,200,330	2.06%	7,790,800	10,622,400	18,413,200	0.59%	
AS	-	-	-	-	0.00%	63,200	-	63,200	0.01%	
ASK	-	-	-	-	0.00%	-	441,700	441,700	0.08%	
ASML01	33,850	-	33,850	660,570	9.00%	33,850	-	33,850	0.01%	
AU	-	-	-	-	0.00%	-	67,800	67,800	0.01%	
AURA	-	-	-	-	0.00%	-	26,300	26,300	0.00%	
AWC	2,528,800	204,700	2,733,500	5,569,258	2.52%	19,000,400	129,543,120	148,543,520	0.46%	
BA	168,400	99,300	267,700	3,990,390	4.41%	2,538,900	2,502,504	5,041,404	0.24%	
BANS	700	-	700	5,415	0.25%	1,200	979,975	979,975	0.15%	
BAM	1,360,100	488,400	1,848,500	11,049,230	8.44%	9,796,400	2,681,800	12,478,200	0.39%	
BANPU	1,450,400	1,216,500	2,666,900	12,908,238	2.47%	25,255,800	89,580,532	114,836,332	1.15%	
BAY	800	-	800	18,040	0.84%	2,200	46,130	48,330	0.00%	
BBGI	800	-	800	2,434	0.02%	-	326	326	0.00%	
BBK1	-	-	-	-	0.00%	-	52,100	52,100	0.03%	
BBL	182,700	268,800	451,500	63,830,650	7.05%	8,089,498	4,859,000	12,948,498	0.68%	
BCH	183,200	65,400	248,600	3,758,430	1.74%	24,368,300	15,705,200	40,073,500	1.61%	
BCEP	136,700	388,400	525,100	19,982,525	12.52%	14,199,800	11,855,700	26,055,500	1.89%	
BCPG	165,200	20,400	185,600	1,252,845	1.58%	780,300	7,718,400	8,478,700	0.28%	
BOMS	1,145,200	837,000	1,982,200	47,853,530	6.92%	5,349,600	88,697,700	94,047,300	0.59%	
BEC	-	-	-	-	0.00%	33,800	2,120,800	2,154,600	0.11%	
BEM	3,147,400	6,147,700	9,295,100	55,401,940	26.32%	59,536,500	183,716,696	243,253,196	1.59%	
BGRIM	182,300	-	182,300	2,174,700	1.23%	8,355,700	13,752,600	22,108,300	0.85%	
BH	402,600	477,000	879,600	140,834,200	25.18%	4,374,200	6,186,400	10,560,600	1.33%	
BIC	20,300	40,800	61,100	1,459,590	3.02%	20,612,400	5,838,100	26,450,500	0.66%	
BLA	26,900	26,600	53,500	918,310	5.44%	203,300	2,727,196	2,930,496	0.17%	
BLAND	-	-	-	-	0.00%	-	1,376,000	1,376,000	0.01%	
BPP	116,700	-	116,700	834,500	1.47%	34,300	2,744,555	2,778,855	0.09%	
BSRC	700	-	700	3,885	0.11%	1,650,900	1,604,100	3,255,000	0.09%	
BTG	100,200	-	100,200	2,424,140	7.45%	145,000	47,600	192,600	0.01%	
BTS	929,400	4,261,200	5,190,600	24,430,212	3.36%	11,841,500	129,144,915	140,986,415	0.88%	
BYD	-	-	-	-	0.00%	-	1,184,400	1,184,400	0.02%	
CBG	52,700	92,200	144,900	8,878,475	8.70%	1,428,300	5,265,300	6,725,300	0.67%	
CCET	856,500	3,769,100	4,625,600	32,748,250	3.11%	30,866,400	11,684,900	42,361,300	0.41%	
CENDEL	145,200	21,300	166,500	3,700,890	3.36%	1,650,000	2,908,400	4,558,400	0.34%	
CHG	555,700	760,300	1,316,000	2,490,337	3.69%	12,300,900	34,987,990	47,288,890	0.43%	
CK	24,100	25,600	49,700	720,370	1.70%	3,067,000	2,690,800	5,757,800	0.34%	
CKP	201,500	48,900	250,400	707,954	4.65%	324,800	10,722,214	11,047,014	0.14%	
CNO1	-	-	-	-	0.00%	629,056	-	629,056	0.13%	
CNTCH01	-	-	-	-	0.00%	534,453	-	534,453	0.11%	
COCOCO	27,300	-	27,300	192,630	0.55%	-	-	-	0.00%	
COM7	81,700	239,700	321,400	6,888,090	4.25%	3,236,500	11,459,700	14,696,200	0.61%	
CPALL	1,016,700	1,669,300	2,686,000	140,274,400	8.59%	1,888,900	42,030,953	43,919,853	0.49%	
CPAXT	512,100	370,600	882,700	21,419,780	3.23%	1,609,700	1,433,798	3,043,498	0.03%	
CPF	264,600	148,000	412,600	10,727,600	4.00%	4,980,400	32,698,900	37,679,300	0.45%	
CPN	259,000	623,300	882,300	44,866,450	11.98%	2,289,500	20,227,447	22,516,947	0.50%	
CRC	925,800	1,344,000	2,269,800	47,195,860	10.72%	10,439,500	43,717,526	54,157,026	0.90%	
CV	-	-	-	-	0.00%	278,000	-	278,000	0.03%	
DCC	100	-	100	160	0.00%	1,534,400	5,983,000	7,517,400	0.08%	
DELTA	158,000	1,299,300	1,457,300	149,014,750	9.36%	6,607,500	58,351,063	64,958,563	0.52%	
DITTO	-	-	-	-	0.00%	-	594,140	594,140	0.09%	
DMT	-	-	-	-	0.00%	-	55,200	55,200	0.00%	
DOHOME	430,600	23,200	453,800	2,117,002	1.84%	3,057,100	16,280,984	19,338,084	0.60%	
E1VFN3001	-	-	-	-	0.00%	600,000	-	600,000	0.09%	
EA	3,575,100	110,500	3,685,600	9,212,892	2.63%	19,612,800	57,474,194	77,086,994	1.04%	
EASTW	-	-	-	-	0.00%	4,500	-	4,500	0.00%	
EGCO	18,400	11,600	30,000	3,232,550	3.81%	236,800	1,969,600	2,206,400	0.42%	
EKH	-	-	-	-	0.00%	-	24,100	24,100	0.00%	
EPG	47,400	-	47,400	116,042	2.23%	-	5,293,000	5,293,000	0.19%	
ERW	844,100	265,600	1,109,700	2,538,182	9.44%	3,930,100	798,402	4,728,502	0.10%	
FORTH	-	-	-	-	0.00%	56,700	221,530	278,230	0.03%	
FSMART	-	-	-	-	0.00%	-	400,700	400,700	0.05%	
FUEVFN01	-	-	-	-	0.00%	671,330	-	671,330	0.13%	
GFPT	30,700	-	30,700	300,610	1.21%	69,800	1,735,165	1,804,965	0.14%	
GLOBAL	341,700	221,200	562,900	3,320,765	2.62%	8,461,797	22,120,386	30,582,183	0.57%	
GPSC	48,700	47,400	96,100	3,212,975	1.14%	3,268,300	9,302,773	12,571,073	0.45%	
GULF	1,099,800	1,027,800	2,127,600	105,149,850	5.70%	4,537,900	10,876,992	15,414,892	0.10%	
GUNKUL	444,100	686,900	1,131,000	1,845,245	8.46%	1,410,100	29,850,526	31,260,626	0.35%	
HANA	30,500	-	30,500	591,880	0.35%	11,357,900	16,433,921	27,791,821	3.14%	
HKCE01	-	-	-	-	0.00%	144,336	-	144,336	0.03%	
HMPRO	5,182,200	4,285,400	9,467,600	74,813,930	27.77%	26,590,100	163,501,321	190,091,421	1.45%	
ICHI	52,100	-	52,100	604,360	1.44%	154,300	3,817,400	3,971,700	0.31%	
ILM	-	-	-	-	0.00%	-	155,100	155,100	0.03%	
INDIA01	-	-	-	-	0.00%	570,512	-	570,512	0.11%	
IRPC	447,900	466,300	914,200	858,502	3.11%	125,387,600	138,357,991	263,745,591	1.29%	
ITC	20,800	35,200	56,000	687,280	2.16%	7,903,000	4,116,900	12,019,900	0.40%	
ITD	-	-	-	-	0.00%	-	2,216,700	2,216,700	0.04%	
IVL	1,612,200	963,700	2,575,900	50,991,560	5.23%	10,502,600	17,662,300	28,164,900	0.50%	
JAPAN10001	8,011	-	8,011	177,849	36.09%	487,212	-	487,212	0.02%	
JAS	211,600	827,100	1,038,700	1,625,094	2.18%	29,685,957	73,881,142	103,567,099	1.25%	
JMART	180,700	125,700	306,400	2,523,285	2.24%	5,140,200	5,117,995	10,258,195	0.70%	
JMT	801,900	385,000	1,186,900	15,337,910	5.86%	9,902,400	4,376,538	14,278,938	0.98%	
JTS	-	-	-	-	0.00%	531,100	667,000	1,198,100	0.17%	
KAMART	-	-	-	-	0.00%	500,000	210,500	710,500	0.06%	
KBANK	312,200	50,200	362,400	59,524,350	2.86%	5,600,000	16,040,100	21,640,100	0.91%	
KCE	103,000	5,200	108,200	1,909,160	1.84%	14,186,800	10,140,500	24,327,300	2.08%	
KEX	-	-	-	-	0.00%	809,600	1,040,000	1,849,600	0.05%	
KKP	95,300	98,800	194,100	8,992,950	4.26%	2,685,200	5,407,938	8,093,138	0.98%	
KSL	-	-	-	-	0.00%	-	2,512,600	2,512,600	0.06%	
KTB	1,962,100	645,900	2,608,000	58,102,120	4.28%	12,267,500	82,044,800	94,312,300	0.67%	
KTC	878,700	1,101,000	1,979,700	90,368,675	38.57%	7,165,900	12,799,200	19,965,100	0.77%	
LANNA	-	-	-	-	0.0					

ธุรกรรมขายชอร์ต

(ต่อ) ข้อมูลการขายชอร์ตและข้อมูลการขายชอร์ตที่ยังไม่ได้ซื้อคืน ณ วันที่ 9 พฤษภาคม 2568

หลักทรัพย์	ปริมาณการขายชอร์ต (หุ้น)			มูลค่า การขายชอร์ต (บาท)	% ปริมาณการขายชอร์ต เทียบกับปริมาณการซื้อขาย แบบ Auto Matching	ปริมาณการขายชอร์ตที่ยังไม่ได้ซื้อคืน ณ สิ้นวัน (หุ้น)			ปริมาณการขายชอร์ต ที่ยังไม่ได้ซื้อคืนของหลักทรัพย์ ทั้งหมด/จำนวนหุ้นชำระแล้ว (%)
	Local	NVDR	ทั้งหมด			Local	NVDR	ทั้งหมด	
							ทั้งหมด/จำนวนหุ้นชำระแล้ว (%)		
PIN	-	-	-	-	0.00%	-	40,200	40,200	0.00%
PLANB	158,500	246,500	405,000	1,673,564	2.91%	910,100	4,288,148	5,198,248	0.12%
PLAT	-	-	-	-	0.00%	-	34,300	34,300	0.00%
PR9	9,500	-	9,500	229,700	0.62%	483,200	4,600	487,800	0.06%
PRM	83,200	10,400	93,600	523,890	1.41%	40,300	12,602,800	12,643,100	0.51%
PSH	6,900	-	6,900	32,598	1.89%	20,000	1,331,367	1,351,367	0.06%
PSL	146,400	26,300	172,700	977,030	3.85%	2,354,900	5,334,300	7,689,200	0.49%
PTG	44,000	-	44,000	316,800	2.22%	14,700	9,698,600	9,713,300	0.58%
PTL	-	-	-	-	0.00%	-	104,600	104,600	0.01%
PTT	1,211,500	808,200	2,019,700	62,948,575	6.79%	17,554,800	129,093,700	146,648,500	0.51%
PTTEP	138,700	241,000	379,700	38,002,875	3.20%	705,600	34,669,900	35,375,500	0.89%
PTTGC	1,343,700	228,700	1,572,400	29,321,300	3.08%	4,259,900	20,689,900	24,949,800	0.55%
QH	1,868,600	455,100	2,323,700	3,331,681	10.49%	17,873,704	34,517,699	52,391,403	0.49%
RAM	-	-	-	-	0.00%	-	32,000	32,000	0.00%
RATCH	50,700	14,400	65,100	1,771,725	6.98%	781,700	9,330,105	10,111,805	0.46%
RBF	16,200	-	16,200	69,932	0.69%	4,116,000	4,168,800	8,284,800	0.41%
RCL	148,000	12,000	160,000	3,881,340	1.26%	1,332,900	4,132,100	5,465,000	0.66%
RJH	-	-	-	-	0.00%	-	68,499	68,499	0.02%
ROJNA	122,400	-	122,400	618,120	5.50%	200,000	1,900	201,900	0.01%
RS	61,900	-	61,900	32,807	0.57%	1,808,000	302,356	2,110,356	0.10%
S	-	-	-	-	0.00%	-	67,800	67,800	0.00%
SABINA	-	-	-	-	0.00%	-	119,200	119,200	0.03%
SABUY	-	-	-	-	0.00%	114,400	731,500	845,900	0.03%
SAFE	-	-	-	-	0.00%	-	24,400	24,400	0.01%
SAMART	12,900	-	12,900	86,460	0.37%	278,900	743,500	1,022,400	0.10%
SAPPE	-	-	-	-	0.00%	885,100	635,800	1,520,900	0.49%
SAT	21,800	-	21,800	262,790	1.71%	10,300	777,208	787,508	0.19%
SAV	-	-	-	-	0.00%	-	97,000	97,000	0.02%
SAWAD	370,700	786,600	1,157,300	28,833,890	5.37%	2,055,622	8,044,868	10,100,490	0.67%
SC	-	-	-	-	0.00%	4,744,400	2,032,900	6,777,300	0.16%
SCB	121,400	99,500	220,900	26,298,150	2.51%	2,968,100	9,451,300	12,419,400	0.37%
SCC	95,800	375,300	471,100	79,043,500	10.82%	2,930,600	17,136,950	20,067,550	1.67%
SCCC	300	100	400	60,800	2.23%	1,600	93,935	95,535	0.03%
SCGP	554,100	289,400	843,500	13,080,030	3.56%	1,688,500	11,329,758	13,018,258	0.30%
SGP	-	-	-	-	0.00%	5,100	2,700	7,800	0.00%
SHR	-	-	-	-	0.00%	118,500	-	118,500	0.00%
SJINGER	-	-	-	-	0.00%	284,000	-	284,000	0.03%
SJRI	107,700	1,803,200	1,910,900	2,593,069	8.29%	31,451,100	105,563,000	137,014,100	0.79%
SJSB	41,500	120,900	162,400	2,863,740	4.13%	100,400	4,197,400	4,297,800	0.46%
SJD	286,000	-	286,000	2,356,600	9.71%	536,700	362,120	898,820	0.05%
SKY	5,600	-	5,600	78,280	0.96%	126,800	39,395	166,195	0.02%
SNP	23,800	-	23,800	277,780	14.28%	1,994,700	537,800	2,532,500	0.26%
SP50001	-	-	-	-	0.00%	525,497	-	525,497	0.11%
SPA	-	-	-	-	0.00%	-	328,500	328,500	0.03%
SPALI	248,200	496,200	744,400	10,559,990	11.41%	1,763,900	11,427,700	13,191,600	0.68%
SPCG	-	-	-	-	0.00%	2,800	226,900	229,700	0.02%
SPRC	186,400	75,900	262,300	1,459,135	1.37%	2,727,100	61,911,383	64,638,483	1.49%
SSP	-	-	-	-	0.00%	20,000	245,832	265,832	0.02%
STA	144,100	187,200	331,300	4,641,580	4.78%	3,851,100	4,743,375	8,594,475	0.56%
STANLY	-	-	-	-	0.00%	-	10,600	10,600	0.01%
STAR5001	-	-	-	-	0.00%	457,814	-	457,814	0.09%
STECON	65,500	-	65,500	497,625	0.32%	930,700	67,200	997,900	0.07%
STGT	129,700	-	129,700	923,965	1.56%	3,950,100	67,449	4,017,549	0.14%
STPI	43,900	-	43,900	118,326	1.70%	283,700	94,000	377,700	0.02%
SUPER	952,300	-	952,300	161,892	0.41%	4,205,600	38,020,600	42,226,200	0.15%
SUSCO	18,100	-	18,100	51,100	0.59%	-	1,650,500	1,650,500	0.17%
TAIWANA113	-	-	-	-	0.00%	100,000	-	100,000	0.01%
TAIWANHD13	-	-	-	-	0.00%	40,000	-	40,000	0.01%
TASCO	67,200	71,800	139,000	2,177,620	5.16%	678,300	1,901,200	2,579,500	0.16%
TCAP	23,100	58,100	81,200	3,957,550	5.78%	644,100	3,165,728	3,809,828	0.36%
TFG	98,400	-	98,400	528,825	0.44%	2,018,700	2,539,100	4,557,800	0.08%
THANI	991,000	-	991,000	1,631,949	2.29%	2,600	28,540,902	28,543,502	0.46%
THCOM	57,100	-	57,100	521,765	1.24%	3,885,900	1,430,600	5,316,500	0.49%
THG	-	-	-	-	0.00%	1,028,300	1,770,901	2,799,201	0.33%
TIPH	18,100	-	18,100	357,000	3.77%	-	1,315,000	1,315,000	0.22%
TISCO	79,200	45,800	125,000	12,228,175	3.67%	3,348,100	2,833,400	6,181,500	0.77%
TKC	-	-	-	-	0.00%	-	4,600	4,600	0.00%
TKN	10,300	-	10,300	80,855	0.50%	4,729,300	6,886,800	11,616,100	0.84%
TLI	987,300	132,000	1,119,300	12,927,870	11.17%	5,085,900	9,827,300	14,913,200	0.13%
TOA	24,700	-	24,700	246,510	0.73%	7,000	902,906	909,906	0.04%
TOP	281,600	17,300	298,900	7,997,800	1.71%	3,303,800	4,381,346	7,685,146	0.34%
TPIPL	102,500	42,300	144,800	146,093	3.56%	3,536,200	7,509,500	11,045,700	0.06%
TPIPP	-	-	-	-	0.00%	65,700	2,929,298	2,994,998	0.04%
TQM	800	-	800	12,490	0.64%	100	1,098	1,198	0.00%
TRP	-	-	-	-	0.00%	-	29,800	29,800	0.01%
TRUE	1,399,100	48,400	1,447,500	18,097,600	1.53%	5,727,100	46,758,676	52,485,776	0.15%
TTA	548,400	-	548,400	2,174,938	17.20%	16,150,100	2,550,900	18,701,000	1.03%
TTB	16,774,500	646,400	17,420,900	32,694,068	5.58%	273,085,400	291,257,915	564,343,315	0.58%
TTCL	-	-	-	-	0.00%	-	1,900	1,900	0.00%
TTW	-	-	-	-	0.00%	78,000	3,814,300	3,892,300	0.10%
TU	89,700	52,900	142,600	1,451,840	1.29%	5,917,000	12,240,000	18,157,000	0.41%
TVO	5,100	900	6,000	136,210	2.65%	9,400	357,440	366,840	0.04%
UBE	-	-	-	-	0.00%	100,000	-	100,000	0.00%
UTP	-	-	-	-	0.00%	-	200	200	0.00%
VGI	19,100	1,669,300	1,688,400	3,753,128	2.69%	64,401,800	66,414,710	130,816,510	0.65%
WHA	8,301,000	2,102,200	10,403,200	32,495,350	10.90%	130,024,300	61,377,019	191,401,319	1.28%
WHAUP	9,400	-	9,400	30,464	0.90%	10,800	1,639,500	1,650,300	0.04%
WORK	-	-	-	-	0.00%	78,900	-	78,900	0.02%
XO	-	-	-	-	0.00%	30,000	35,400	65,400	0.02%
XPG	-	-	-	-	0.00%	19,167,400	-	19,167,400	0.18%

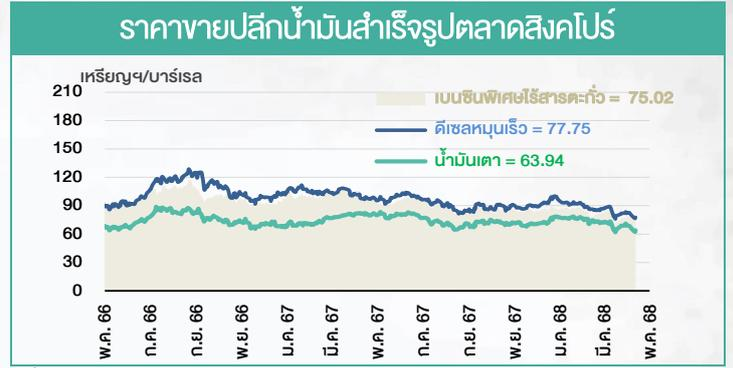
ข้อมูลการขายชอร์ตที่ยังไม่ได้ซื้อคืน (Outstanding Short Positions) เป็นข้อมูลรายวันที่ตลาดหลักทรัพย์ฯ ได้รับรายงานจากสมาชิก ซึ่งสมาชิกจะปรับปรุงรายการเมื่อได้รับแจ้งข้อมูลการซื้อขายหลักทรัพย์จากลูกค้าหรือเมื่อเกิน 60 วันนับจากวันที่ลูกค้าขายชอร์ต

- ไม่รวมรายการขายชอร์ตของสมาชิกที่เป็นผู้ร่วมค้าหน่วยลงทุน หรือผู้ดูแลสภาพคล่องของหน่วยลงทุนของกองทุนรวมอิตีเอฟเพื่อบัญชีบริษัทประเภทเพื่อทำกำไรจากส่วนต่างของราคาหรือเพื่อดูสภาพคล่อง แล้วแต่กรณี
- ข้อมูลการขายชอร์ตที่ยังไม่ได้ซื้อคืน - หลักทรัพย์ที่ไม่ใช่หุ้นสามัญจะใช้นับจำนวนหลักทรัพย์จดทะเบียนกับ ตลาด, แทนจำนวนหุ้นชำระแล้ว

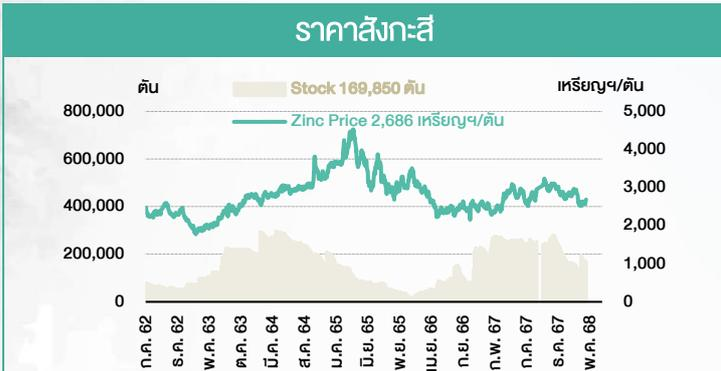
ที่มา : set.or.th



ที่มา : TQ professional



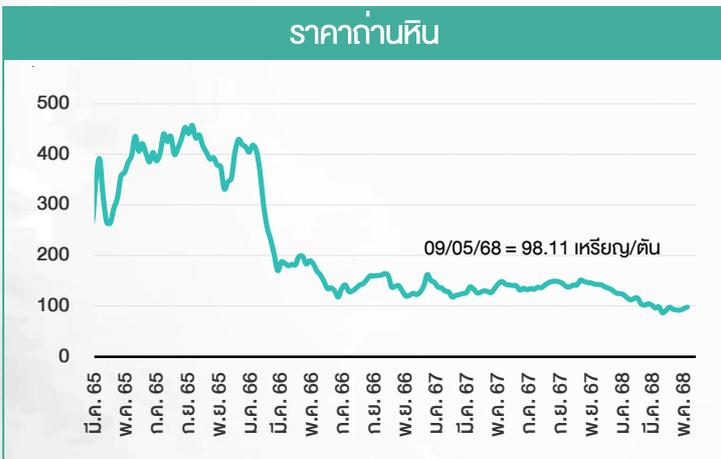
ที่มา : TOP



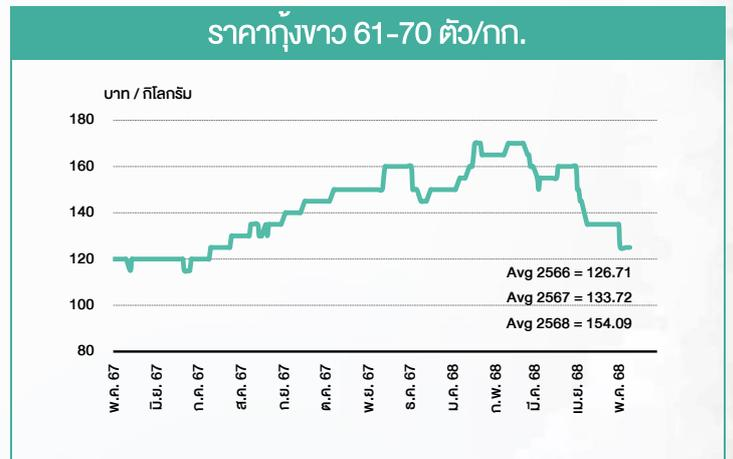
ที่มา : lme.co.uk



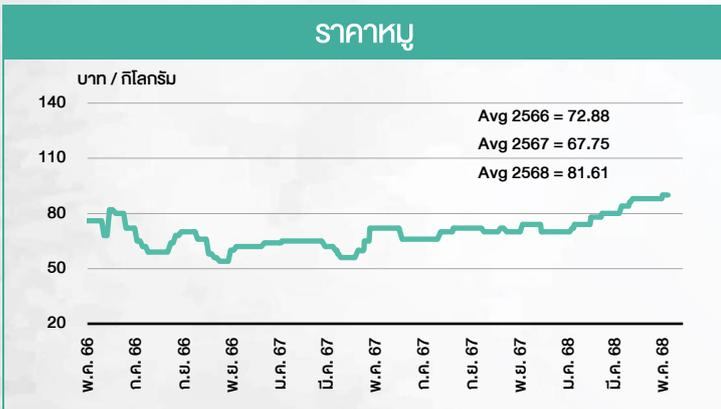
ที่มา : TQ professional



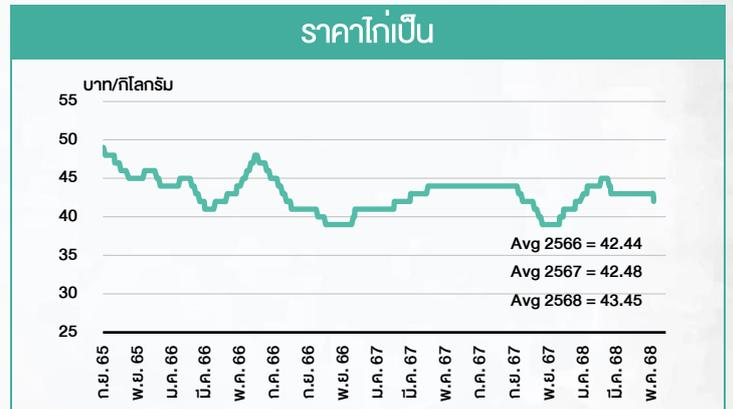
ที่มา : BANPU



ที่มา : สำนักงานเศรษฐกิจการเกษตร



ที่มา : สำนักงานเศรษฐกิจการเกษตร



ที่มา : สำนักงานเศรษฐกิจการเกษตร

May 2025				
Monday	Tuesday	Wednesday	Thursday	Friday
12 <b>Co's name change &gt; MAI</b> Chow Steel Industry (CHOW) > <b>Chow Bright Ventures Holdings (CHOW)</b>  <b>Par change</b> AKS B11.50 par (from B0.50) PSG B4 par (from B1)  <b>XD</b> AKR @B0.10 AMATA @B0.55 CHAO @B0.17 PG @B0.20 SANOFI80 @tba UMI @B0.025 VISA80 @tba  <b>New shares trading</b> EE 1,444,785,714 shrs (pp) PPPM 748,000 shrs (w) SIRI 2,250,000 shrs (w)	13 <b>XD</b> CREDIT @B0.60 DIF @B0.2222 K @B0.03 POPF @B0.1703 WINDOW @B0.03  <b>XN</b> POPF @B0.0447	14 <b>XD</b> KBANK @B2.50 MSFT80X @tba PINGAN80 @tba  <b>XW</b> ITEL 5 : 1ITEL-W5 ITEL 4 : 1ITEL-W6 TNITY 4 : 1TNITY-W2  <b>Conversion</b> MBK-W4 1.0443:1w @B2.8727 (final) PRG-W2 1.0985:1w @B4.5518 (final)	15 <b>Dellist</b> MBK-W4 PRG-W2  <b>XD</b> DBS19 @tba LLY80 @tba SBUX80X @tba TENCENT19 @tba TENCENT80 @tba  <b>XN</b> 3BBIF @B0.1600	16
<b>PUBLIC HOLIDAY</b> (Substitution for Visakha Bucha Day)				
19 <b>Last trading day</b> TVDH-W3  <b>XD</b> AIMIRT @B0.2150 CPNCG @B0.1284 CPNREIT @B0.2505 DCC @B0.03 TSC @B0.40 WHART @B0.1915  <b>XN</b> AIMCG @B0.0500 CPNCG @B0.1377 CPNREIT @B0.0155  <b>XR</b> DIMET 1:1n @B0.09  <b>Conversion</b> DITTO-W1 1.201:1w @B33.295 (final) SIMAT-W3 1:1.3765w @B21.7941 (final)	20 <b>Dellist</b> DITTO-W1 SIMAT-W3  <b>Last trading day</b> CPANEL-W1 TNDT-W1  <b>XD</b> STEG19 @ tba  <b>XE</b> TVDH-W3 1:1w @B0.85 (final, "SP")	21 <b>Dellist</b> SSP-W2  <b>XD</b> FTREIT @B0.1880 NONGFU80 @tba PSL @B0.10 SUTHA @B0.07	22 <b>Conversion</b> TM-W1 1:1w @B2.50 (final)	23
<b>Last trading day</b> TH-W3	<b>Last trading day</b> GEL-W5 IP-W2  <b>XE</b> TH-W3 1:1w @B1.00 (final)  <b>XW</b> IMH 2 : 1IMH-W1	<b>XE</b> GEL-W5 1:1w @B0.50 (final, "SP") IP-W2 1.626:1w @B12.308 (final, "SP")	<b>XD</b> POPMART80 @tba	<b>Last trading day</b> SCM-W2  <b>XD</b> ESTEE80 @tba  <b>Conversion</b> BC-W2 1:1w @B2.00 (final) EFORL-W6 1:1w @B2.50 (final)
26	27	28	29	30

June 2025				
Monday	Tuesday	Wednesday	Thursday	Friday
2 <b>SPECIAL PUBLIC HOLIDAY</b>	3 <b>PUBLIC HOLIDAY</b> (H.M. Queen - <b>Suthida Bejrassudhabimalalakhehane's Blrthday)</b>	4 <b>XD</b> NIKE80 @tba  <b>XE</b> SCM-W2 1:1w @B2.00 (final, "SP")	5 <b>XD</b> BKNG80 @tba CHMOBILE19 @tba PEP80 @Btba	6
9 <b>XD</b> GOOG80 @tba	10 <b>Last trading day</b> STELLA-W5  <b>XD</b> BYDCOM80 @tba  <b>XR</b> PTECH 2:1n @B1.00  <b>XW</b> PTECH 1 existing : 1PTECH-W1	11 <b>XE</b> STELLA-W5 1:1w @B1.00 (final, "SP")	12 <b>Conversion</b> TVDH-W3 1:1w @B0.85 (final)  <b>Dellist</b> TVDH-W3  <b>Last trading day</b> SA-W1 TMC-W2  <b>XD</b> KO80 @Btba  <b>XR</b> ECF 1:20n @B0.20  <b>XW</b> ECF 20n : 8ECF-W6  <b>Conversion</b> CPANEL-W1 1:1w @B5.00 (final) TNDT-W1 1:1w @B0.50 (final)	13
16 <b>XE</b> SA-W1 1:1w @B23.00 (final, "SP") TMC-W2 1:1w @B2.00 (final, "SP")	17	18 <b>Conversion</b> TH-W3 1:1w @B1.00 (final)	19 <b>Dellist</b> TH-W3  <b>Conversion</b> GEL-W5 1:1w @B0.50 (final) IP-W2 1.626:1w @B12.308 (final)	20
23 <b>Last trading day</b> VIBHA-W4	24 <b>XE</b> VIBHA-W4 1:1w @B3.00 (final, "SP")	25	26 <b>Conversion</b> SCM-W2 1:1w @B2.00 (final)	27
30				

## SET ESG Ratings

ระดับคะแนนรวม 90-100 = AAA

ระดับคะแนนรวม 80-89 = AA

ระดับคะแนนรวม 65-79 = A

ระดับคะแนนรวม 50-64 = BBB

บริษัทจดทะเบียนที่ได้รับการประกาศผลประเมินหุ้นยั่งยืน SET ESG Ratings เป็นบริษัทที่มีการนำแนวคิดด้านความยั่งยืนเข้าเป็นส่วนหนึ่งในกระบวนการดำเนินธุรกิจ โดยคำนึงถึงการบริหารความเสี่ยงและเตรียมพร้อมรับความเสี่ยงที่เกิดขึ้นใหม่ (Emerging Risks) พร้อมรับมือกับปัจจัยการเปลี่ยนแปลงด้านสังคมและสิ่งแวดล้อม เพื่อขีดความสามารถในการแข่งขัน และให้ความสำคัญกับผู้มีส่วนได้เสียทุกภาคส่วน

## การกำกับดูแลกิจการของบริษัทจดทะเบียน (CGR)

ระดับคะแนน 5 (90-100) : ดีเลิศ

ระดับคะแนน 4 (80-89) : ดีมาก

ระดับคะแนน 3 (70-79) : ดี

ไม่ปรากฏชื่อในรายงาน CGR : -

การสำรวจและให้คะแนนของ CGR จะพิจารณาจากข้อมูลของบริษัทจดทะเบียนเปิดเผยต่อสาธารณะ เช่น รายงานประจำปี แบบแสดงรายการข้อมูลประจำปี ที่นำส่งสำนักงานคณะกรรมการ ก.ล.ต. หนังสือนัดประชุมและรายงานการประชุมผู้ถือหุ้น ข้อมูลเกี่ยวกับบริษัทที่เผยแพร่ผ่านตลาดหลักทรัพย์ฯ และสำนักงานคณะกรรมการ ก.ล.ต. ข้อมูลอื่นๆ ที่เปิดเผยต่อสาธารณะ เช่น เว็บไซต์บริษัท เป็นต้น โดยจะพิจารณาเฉพาะข้อมูลตั้งแต่เดือนมกราคมของปีก่อนปี ที่ทำการสำรวจ จนถึงวันที่ประกาศผลของปีทำการสำรวจเท่านั้น เพื่อสะท้อนให้เห็นพัฒนาการของการกำกับดูแลกิจการของบริษัทจดทะเบียนไทยอย่างชัดเจนมากที่สุด ดังนั้นบริษัทจดทะเบียนจึงควรเปิดเผยข้อมูลการปฏิบัติตามหลักการกำกับดูแลกิจการสู่สาธารณชนในเอกสารเผยแพร่ของบริษัทหรือเว็บไซต์ รวมทั้งช่องทางต่างๆ ให้มากที่สุด และควรจัดทำเอกสารทั้งภาษาไทยและภาษาอังกฤษ ซึ่งเป็นประโยชน์ต่อบริษัททั้งในแง่ของการมีผลการประเมินที่ดีขึ้น และเป็นข้อมูลสำหรับการตัดสินใจลงทุนของนักลงทุน นักวิเคราะห์ และผู้สนใจ อีกทั้งเป็นการช่วยเพิ่มความเชื่อมั่นที่มีต่อบริษัทมากยิ่งขึ้นด้วย

## การป้องกันการมีส่วนเกี่ยวข้องทั้งกับคอร์รัปชันในตลาดทุนไทย (Anti-Corruption)

เข้าร่วมปฏิบัติของภาคเอกชนไทยในการต่อต้านการทุจริต (Thailand's Private Sector Collective Action Coalition Against Corruption: CAC)

โครงการที่ได้รับการสนับสนุนการจัดทำโดยรัฐบาลและสำนักงานคณะกรรมการป้องกันและปราบปรามการทุจริตแห่งชาติ (ป.ป.ช.) โดยโครงการนี้เริ่มดำเนินการโดยความร่วมมือของ 8 องค์กรชั้นนำ อันได้แก่ สมาคมส่งเสริมสถาบันกรรมการบริษัทไทย หอการค้าไทย หอการค้านานาชาติ สมาคมบริษัทจดทะเบียนไทย สมาคมธนาคารไทย สภาธุรกิจตลาดทุนไทย สภาอุตสาหกรรมแห่งประเทศไทย และสภาอุตสาหกรรมท่องเที่ยวแห่งประเทศไทย ซึ่งมีวัตถุประสงค์เพื่อผลักดันให้เกิดการต่อต้านการทุจริตในวงกว้าง นอกจากนี้ คณะกรรมการเข้าร่วมปฏิบัติฯ ยังได้แต่งตั้งให้สมาคมส่งเสริมสถาบันกรรมการบริษัทไทย ทำหน้าที่เป็นเลขานุการและองค์กรสนับสนุนดำเนินโครงการ

ก.ล.ต. ได้ดำเนินมาตรการอย่างต่อเนื่องในการสนับสนุนให้บริษัทจดทะเบียน และผู้ประกอบการซึ่งเป็นตัวกลางในการให้บริการในตลาดทุน (ได้แก่ บริษัทหลักทรัพย์ บริษัทหลักทรัพย์จัดการกองทุน และผู้ประกอบการสัญญาซื้อขายล่วงหน้า) มีนโยบายและให้ความสำคัญกับการป้องกันการมีส่วนเกี่ยวข้องทั้งกับคอร์รัปชันอย่างจริงจัง โดยส่งเสริมให้บริษัทจดทะเบียนและผู้ประกอบการเข้าร่วมโครงการเข้าร่วมปฏิบัติของภาคเอกชนไทยในการต่อต้านการทุจริต (THAILAND'S PRIVATE SECTOR COLLECTIVE ACTION COALITION AGAINST CORRUPTION: "CAC") ซึ่งดำเนินการโดยสมาคมส่งเสริมสถาบันกรรมการบริษัทไทย (THAI INSTITUTE OF DIRECTORS)

Security	CG Report	SET ESG Ratings	CAC Anti-Corruption	Security	CG Report	SET ESG Ratings	CAC Anti-Corruption	Security	CG Report	SET ESG Ratings	CAC Anti-Corruption	Security	CG Report	SET ESG Ratings	CAC Anti-Corruption	Security	CG Report	SET ESG Ratings	CAC Anti-Corruption	Security	CG Report	SET ESG Ratings	CAC Anti-Corruption
24CS				CH	4			I2				NATION				SAF				TGH	5	A	Yes
2S	4		Yes	CHAO	3			ICC	5		Yes	NC	4		Yes	SAFARI	-	-	-	TGPRO	5	-	-
3K-BAT	-	-	-	CHARAN	3			ICHI	5	A	Yes	NCAP	4		Yes	SAFE	-	-	-	TH	-	-	-
A	-	-	-	CHASE	5			ICN	3			NCH	5			SAK	5	A	Yes	THAI	-	-	-
A5	3			CHAYO	3			IFS	4		Yes	NCL	4			SALEE	3			THANA	5	BBB	-
AAI	4		Yes	CHIEWA	5		Yes	IHL	-			NCP	-			SAM	-	-	-	THANI	5	AA	Yes
AAV	5			CHG	-			IG	3			NDR	4	A		SAMART	5			THCOM	5	AAA	Yes
ABM	5			CHIC	3			III	5	BBB	Yes	NEO	-			SAMCO	3			THE	-	-	-
ACAP	-	-	-	CHO	-			ILINK	5		Yes	NEP	-		Yes	SAMTEL	5			THG	5	-	-
ACC	-	-	-	CHOTI	3		Yes	ILM	5	BBB	Yes	NER	5	A	Yes	SANKO	3			THP	5	A	Yes
ACE	5	AA		CHOW	5			IMH	3			NETBAY	-			SAPPE	4	BBB	Yes	THMUJ	-	-	-
ACG	-	-	-	CI	4		Yes	IND	5			NEW	-			SAT	5	AA	Yes	THRE	5	-	Yes
ADD	4	A	Yes	CIG	4		Yes	INET	5			SEWS	-			SAUCE	-	-	-	THREL	5	A	Yes
ADD	3			CIMBT	5		Yes	INGRS	-			NEX	-			SAV	5			TIDLOR	-	-	Yes
ADVANC	5	AAA	Yes	CITY	3			INOX	-		Yes	NFC	-			SAWAD	5	BBB		TIGER	-	-	-
ADVCE	-	-	-	CIVIL	5			INSET	5			NKI	5		Yes	SAWANG	-	-	-	TIPCO	-	-	Yes
AE	5		Yes	OK	5	A		INSURE	4		Yes	NL	-			SC	5	AA	Yes	TIPH	5	-	Yes
AEONTS	4			OKP	5	AAA		INTUCH	5	AA	Yes	NWCL	-			SCAP	5			TISCO	4	AAA	Yes
AF	5		Yes	QM	4			IP	5			NOBLE	5	AA	Yes	SCB	5	AA	Yes	TITLE	-	-	-
AFC	-	-	-	OMAN	-			IRC	5	A		NOK	-			SCC	5	AAA	Yes	TK	5	-	-
AGE	5	BBB		CMC	3		Yes	IRCP	3			NOVA	3			SCCC	5	AA	Yes	TKC	-	-	-
AH	5	A	Yes	CMO	-			IRPC	5	AA	Yes	NP	-			SCG	5	A	Yes	TKN	4	-	Yes
AHC	4			CMR	-			IT	5			NRF	5	A	Yes	SCGD	5	-	-	TKS	5	A	Yes
AJ	-	-	Yes	CNT	5			ITC	-			NRS	5	-	SCGP	5	AAA	Yes	TKT	5	-	Yes	
AIE	3			COCCO	4			ITD	-			NTSC	5			SCI	3			TU	-	-	-
AIRA	4		Yes	COLOR	5	A		ITEL	5	A	Yes	NTV	3			SCL	-	-	-	TM	5	-	-
AIT	5			COM7	5	A	Yes	ITNS	-			NUSA	-			SCM	5	-	Yes	TMC	3	-	-
AJ	5	AAA	Yes	COMAN	4			ITTHI	5			NV	3			SCN	5	-	Yes	TMD	4	-	Yes
AJA	-	-	-	CPALL	5	AAA	Yes	IVL	5	AA	Yes	NVD	5	AA		SCP	-	-	-	TMI	3	-	-
AKP	-	-	Yes	CPANEL	3			J	3			NWR	5			SCS	-	-	-	TMLL	5	-	Yes
AKR	5			CPAXT	5	AAA	Yes	JAK	5			NYT	5	A		SE	3			TMT	5	AA	Yes
AKS	-	-	-	CPF	5	AAA	Yes	JAS	5		Yes	OCC	5	-	Yes	SEAF	5	-	Yes	TMW	-	-	-
ALLA	5			CPH	-			JCK	4			OGC	3		Yes	SEAOL	5	-	Yes	TNDT	5	-	-
ALPHA	-	-	-	CPI	4		Yes	JCKH	3			OHTL	-			SECURE	4	-	-	TNH	-	-	-
ALT	5			CPL	5		Yes	JCT	-			OKJ	-			SE-ED	3	-	Yes	TNTY	5	-	Yes
ALLCON	3			CPN	5	AA	Yes	JDF	4			ONEE	-			SEL	5	-	-	TNL	5	-	Yes
AMA	5		Yes	CPR	-			JKN	-			OR	5	AAA	Yes	SELIC	5	A	Yes	TNP	3	-	Yes
AMANA	-	-	Yes	CPT	-			JMART	4			ORI	5	AA	Yes	SENA	5	-	Yes	TNPC	-	-	-
AMARC	-	-	-	CPW	5	-	Yes	JMT	3			ORN	-			SENX	5	-	Yes	TNR	4	-	Yes
AMARIN	5			CRANE	-			JPARK	3			OSP	5	AA	Yes	SFLEX	4	-	Yes	TOA	5	A	-
AMATA	5	AAA	Yes	CRG	5	AAA	Yes	JR	3		Yes	PACO	3			SFT	4	-	-	TOG	5	A	Yes
AMATAV	5	AA	Yes	CRD	5			JSP	3			PAF	-			SAG	-	-	Yes	TOP	5	AAA	Yes
AMC	3			CREDT	5			JTS	5	BBB	Yes	PANEL	3			SGF	5	-	-	TOPP	3	-	Yes
AMR	3			CSC	5	BBB	Yes	JUBILE	3			PAP	5	A	Yes	SGP	5	AA	Yes	TPA	4	-	Yes
ANAN	5			CSP	3			K	5			PATO	4		Yes	SHANG	-	-	-	TPAC	5	-	-
ANI	-	-	-	CSR	-			KAMART	-			PB	5	AA	Yes	SHR	5	A	-	TPBI	5	AA	-
AOT	5	A		CSS	4			KASET	-		Yes	PCC	5	-		SIAM	-	-	-	TPCH	4	-	-
AIP	5	AA	Yes	CTW	5			KBAN	5	AA	Yes	PCG	5	-		SICE	5	A	-	TPCS	4	-	BBB
APCO	4			CV	-		Yes	KBS	3			PCSGH	5	BBB	Yes	SIMAT	-	-	-	TPIL	5	AA	Yes
APCS	4		Yes	CWT	-			KC	-			PDG	4		Yes	SINGER	3	-	-	TPIPP	5	AA	-
APO	-	-	-	D	-			KCAR	3		Yes	PDJ	5	-	Yes	SINO	4	-	-	TPL	-	-	-
APP	-	-	-	DCC	5		Yes	KCC	5		Yes	PEACE	-			SIRI	5	AA	Yes	TPLAS	4	-	Yes
APURE	4			DDON	-			KCE	5		Yes	PEER	5	A		SIS	5	-	Yes	TPOLY	4	-	-
AQUA	-	-	-	DDD	5			KCG	5			PERM	-			SISB	3	-	-	TPP	-	-	-
ARIN	3			DELTA	5		Yes	KCM	-			PF	-			SITHAI	5	A	Yes	TPS	5	-	-
ARIP	4			DEMCO	5	A	Yes	KDH	-			PG	5	-	Yes	SJWD	5	AA	-	TOM	5	BBB	-
ARROW	4	BBB		DEXON	3			KEX	5	BBB		PHG	3			SK	-	-	-	TOR	5	-	-
AS	-	-	Yes	DHOUSE	-			KGEN	-		Yes	PHOL	5	A	Yes	SKE	5	-	-	TR	-	-	-
ASAP	-	-	-	DIMET	-		Yes	KGI	4		Yes	PICO	-			SKN	3	-	-	TRC	-	-	-
ASEFA	3			DITTO	5			KIAT	3			PIKO	-		Yes	SMO	5	-	Yes	TRTN	-	-	-
ASIA	3			DMT	5	A	Yes	KISS	3			PIN	3			SKY	3	-	-	TRP	5	-	-
ASIAN	4		Yes	DOD	3			KJL	4			PJW	4	A		SLP	-	-	-	TRT	4	-	Yes
ASIMAR	5			DOHOME	5	-	Yes	KK	3			PK	-		Yes	SM	5	-	Yes	TRU	3	-	Yes
ASK	5		Yes	DPAINT	3			KKC	-			PL	-		Yes	SMART	-	-	-	TRUBB	5	-	-
ASN	3			DRT	5	AA	Yes	KKP	5	BBB	Yes	PLANS	5	AA	Yes	SMT	3	-	-	TRUE	5	-	Yes
ASP	5		Yes	DTCENT	4			KLNQ	5			PLANET	-			SMT	3	-	Yes	TRV	5	-	-
ASW	5	A	Yes	DTCI	-			KOOL	-			PLAT	5	-	Yes	SMP	5	AA	Yes	TSC	5	A	Yes
ATP30	4			DUSIT	5	-	Yes	KSL	5	BBB	Yes	PLE	-			SMT	4	-	-	TSE	-	-	-
AU	-	-	-	DV8	3			KTB	5	AAA	Yes	PLT	-			SNC	5	A	Yes	TSI	-	-	Yes
AUCT	4			EA	-		Yes	KTC	5	AAA	Yes	PLUS	5	-		SNNP	5	-	-	TSR	-	-	-
AURA	5			EASON	3			KTIS	4			PM	5	A	Yes	SNP	5	A	Yes	TSTE	5	-	Yes
AWC	5	A	Yes	EASTW	5	AA	Yes	KTMS	5			PMO	-			SJO	-	-	-	TSYH	-	-	-
AYUD	4		Yes	ECF	5	-	Yes	KUMWEL	5	A		PMTA	-			SOLAR	-	-	-	TTA	5	AA	-
B	5		Yes	ECL	5			KUN	4			POLAR	-			SONIC	5	-	-	TTB	5	AA	Yes
B52	-	-	-	EE	3			KWC	3			POLY	4			SORKON	3	-	Yes	TTCL	5	A	Yes
BA	4	BBB		EFORL	3			KWI	-			PORT	5	-		SPA	-	-	-	TTI	-	-	-
BAFS	5	AA	Yes	EGCO	5	AA	Yes	KWM	-			PPM	-			SPACK	-	-	Yes	TTT	-	-	-
BAM	5		Yes	EKH	5			KYE	3			PPK	5	A	Yes	SPALI	5	AA	Yes	TTTP	5	AA	-
BANPU	5	AAA	Yes	EMC	-			L&E	4		Yes	PPM	-		Yes	SPC	5	-	Yes	TU	5	-	Yes
BAY	5	AAA	Yes	EP	-		Yes	LALIN	5	-		PPS	5	AA	Yes	SPCG	4	-	-	TURTLE	4	-	Yes
BBGI	5	AA	Yes	EPG	5	AA	Yes	LANNA	5	-	Yes	PPS	5	AA	Yes	SPG	3	-	-	TVDH	5	BBB	Yes
BBIK	4			ERW	5	A	Yes	LDC	3			PR9	5	AAA	Yes	SPI	5	A	Yes	TVH	4	-	-
BBL	5	AA	Yes	ESTAR	3			LEE	-			PRAKIT	-			SPRC	5	-	Yes	TVO	5	AA	Yes
BBC	4			ETC	5	AA	Yes	LEO	3			PRAPAT	3			SPREME	5	-	-	TVT	5	-	-
BCH	5	AA	Yes	ETE	5	-	Yes	LH	5	A	Yes	PREB	4	-	Yes	SPVI	4	-	-	TWP	-	-	-
BOP	5	AAA	Yes	ETL	3			LHFG	5	BBB	Yes	PRECHA	-			SQ	-	-	-	TWPC	5	A	Yes
BOPG	5	AA	Yes	EURO	-			LHK	4		Yes	PRG	5	-	Yes	SR	5	-	-	TWZ	-	-	-
BCT	-	-	-	EVER	4			LIT	5	BBB		PRI	3			SRICHA	-	-	Yes	TYCN	-	-	-
BDM5	5	AA		FAD	-			LOXLEY	5														