

Top 20 NVDR Net Buying Value (B m)

Stock	Date					
	7-ก.ค.	4-ก.ค.	3-ก.ค.	2-ก.ค.	1-ก.ค.	30-มิ.ย.
ADVANC	464.6	-129.7	-44.4	-173.0	567.6	322.1
TRUE	180.7	-245.7	-117.8	-153.2	135.3	301.2
BBL	137.6	-9.9	-26.0	28.0	9.8	-27.4
KBANK	137.6	10.6	119.8	55.4	26.9	125.9
KTB	122.1	7.5	-29.3	-20.1	94.2	-174.1
PTT	106.0	-19.0	0.4	103.4	142.1	-50.8
SCB	88.0	-122.2	203.8	193.4	1.5	-166.5
PTTEP	72.3	-87.7	99.6	-115.7	246.7	17.6
MINT	63.7	-25.5	5.6	-42.6	-0.5	-18.4
DELTA	52.9	-25.5	32.1	-318.8	481.2	1,183.2
CPN	44.0	-77.7	-93.6	-102.5	21.9	47.1
HMPRO	43.1	-23.4	40.8	15.1	22.0	28.8
HANA	41.7	-18.2	34.3	-2.8	-23.4	-11.4
OR	40.7	-6.6	-21.1	-24.7	-49.3	-13.9
SCGP	40.6	-36.7	-12.9	-20.4	-11.6	16.5
TISCO	37.6	-4.1	5.1	7.1	-32.5	-96.4
TOP	31.5	-49.6	17.0	20.9	-3.3	37.6
TLI	16.5	-10.1	-2.0	-14.7	-17.2	36.3
SPALI	16.4	-9.5	12.5	7.0	3.2	3.3
DOHOME	15.5	2.4	20.1	4.6	15.0	5.5

Top 20 NVDR Net Selling Value (B m)

Stock	Date					
	7-ก.ค.	4-ก.ค.	3-ก.ค.	2-ก.ค.	1-ก.ค.	30-มิ.ย.
KTC	-233.8	-237.5	-117.9	0.7	-461.2	-447.2
WHA	-156.9	21.0	-15.6	-39.4	27.0	46.7
BDMS	-115.9	-10.3	111.0	-3.3	-19.2	-74.2
BH	-80.8	-95.8	-27.2	2.2	-46.6	74.5
KCE	-67.7	6.6	-19.1	-11.2	-20.1	-45.4
CRC	-62.1	-143.8	-28.2	-51.9	13.1	-11.0
AAV	-36.8	-2.3	-5.9	-1.4	-3.6	3.0
AWC	-35.2	-46.0	-12.8	0.2	-8.3	-4.4
PTTGC	-31.7	-32.8	-1.9	48.7	-19.7	5.6
AMATA	-31.4	-12.9	13.2	-4.9	19.1	25.0
ITC	-30.0	24.4	-70.1	1.8	-37.6	102.2
TTB	-29.4	-102.9	-38.3	-34.2	-13.3	-28.7
IVL	-21.7	-39.9	2.6	-0.4	1.6	-20.9
GULF	-19.4	-239.9	-42.5	-141.1	17.8	217.2
BEM	-16.9	-10.4	14.9	-26.5	-8.0	-9.0
VGI	-16.8	-17.3	-0.2	-3.0	4.5	1.1
RATCH	-16.3	-10.7	3.6	-1.6	9.1	-12.6
M	-13.7	3.5	-1.6	-9.8	15.2	-1.5
LH	-11.4	-17.6	-12.3	-13.3	-1.1	-1.6
SAWAD	-10.9	-50.2	-45.9	-22.1	-41.5	111.3

Top 20 NVDR Most Active by Value (B m)

Stock	Total	Buy	Sell	Net	% *
TRUE	1,708.4	944.5	763.9	180.7	52.8
ADVANC	1,250.9	857.8	393.2	464.6	34.2
DELTA	1,133.5	593.2	540.3	52.9	32.3
KTC	1,011.2	388.7	622.5	-233.8	26.5
KBANK	725.6	431.6	294.0	137.6	30.6
PTTEP	662.0	367.2	294.8	72.3	32.4
KTB	504.0	313.1	191.0	122.1	30.9
SCB	496.1	292.0	204.1	88.0	32.2
CPALL	451.2	229.9	221.3	8.6	29.9
BDMS	437.8	160.9	276.9	-115.9	25.4
CPF	428.9	220.8	208.1	12.7	36.5
GULF	426.4	203.5	222.9	-19.4	23.6
WHA	404.8	123.9	280.9	-156.9	18.0
BBL	399.6	268.6	131.0	137.6	27.6
SCC	335.8	162.8	173.0	-10.3	37.4
PTT	298.4	202.2	96.2	106.0	47.6
BH	298.3	108.7	189.5	-80.8	36.6
AOT	247.6	122.3	125.3	-3.0	41.9
CCET	235.6	120.7	114.9	5.8	20.0
HANA	230.4	136.1	94.3	41.7	26.0

Top 20 NVDR Daily Outstanding

Stock	Thai NVDR's	Paid Up	% of Paid Up
	Investment *	Capital Shares	Capital **
TISCO-P	7,300	9,859	74.04
MORE	2,128,104,474	7,176,748,441	29.65
F&D	4,810,286	17,624,308	27.29
BBL	442,236,627	1,908,842,894	23.17
NDR	88,476,455	456,891,630	19.36
KKP-W6	11,817,507	70,546,511	16.75
AMATA	180,173,312	1,150,000,000	15.67
THIP	12,873,915	89,999,686	14.30
GBX	147,608,920	1,089,076,392	13.55
KBANK	316,472,978	2,369,327,593	13.36
CPALL	1,111,093,110	8,983,101,348	12.37
TRUE	4,163,330,588	34,552,100,801	12.05
RCL	98,328,017	828,750,000	11.86
CPF	956,233,520	8,406,962,585	11.37
AH	39,723,583	354,842,012	11.19
CHO-W4	31,095,500	278,474,616	11.17
HANA	98,534,372	885,366,660	11.13
KTC	284,378,099	2,578,334,070	11.03
TISCO	82,157,671	800,645,624	10.26
BH	78,246,750	794,964,292	9.84

* % of Trading Volume in Underlying Securities

ที่มา: set.or.th

Note: Paid up capital shares of warrants are the number of issued warrants deduct from the total exercised warrants

* Thai NVDR's investment = จำนวนหุ้นที่ ThaiNVDR ถือครองโดยที่ยังไม่ได้รับรายการที่รอการชำระราคาและเสื่อมอหสิทธิ์

** ตามเกณฑ์ของธนาคารแห่งประเทศไทย บริษัท ไทยเอ็นวีดีอาร์ สามารถถือครองหุ้นได้ไม่เกิน

- 25% ของทุนจดทะเบียนชำระแล้ว สำหรับ BAY CIMBT KKP KTB LHFG SCB TCAP TISCO TMB และ BFIT

35% ของทุนจดทะเบียนชำระแล้ว สำหรับ BBL และ KBANK

ธุรกรรมขายชอร์ต

ข้อมูลการขายชอร์ตและข้อมูลการขายชอร์ตที่ยังไม่ได้ซื้อคืน ณ วันที่ 7 กรกฎาคม 2568

หลักทรัพย์	ปริมาณการขายชอร์ต (หุ้น)			มูลค่า		% ปริมาณการขายชอร์ต เทียบกับปริมาณการซื้อขาย	ปริมาณการขายชอร์ตที่ยังไม่ได้ซื้อคืน ณ สิ้นวัน (หุ้น)			ปริมาณการขายชอร์ต ที่ยังไม่ได้ซื้อคืนของหลักทรัพย์
	Local	NVDR	ทั้งหมด	การขายชอร์ต (บาท)	แบบ Auto Matching		Local	NVDR	ทั้งหมด	
AAI	190,900	-	190,900	831,438	4.32%	331,000	35,300	366,300	0.02%	
AAV	1,186,200	55,100	1,241,300	1,476,806	0.81%	6,587,600	38,844,598	45,432,198	0.35%	
ACE	-	-	-	-	0.00%	-	-	-	0.04%	
ADVANC	174,200	200	174,400	49,548,100	2.71%	1,625,100	3,078,000	4,703,100	0.18%	
AEONTS	4,300	-	4,300	404,325	1.62%	37,600	495,000	532,600	0.21%	
AGE	-	-	-	-	0.00%	-	298,556	298,556	0.02%	
AH	-	-	-	-	0.00%	-	23,800	23,800	0.01%	
AIE	4,200	-	4,200	4,662	0.42%	-	-	-	0.00%	
AMATA	314,200	299,500	613,700	8,818,820	1.89%	4,069,700	6,184,150	10,253,850	0.89%	
AOT	235,900	763,100	1,019,000	31,054,625	10.51%	23,165,200	87,674,430	110,839,630	0.78%	
AP	205,500	138,400	343,900	2,212,795	2.27%	7,543,500	13,092,800	20,636,300	0.68%	
AS	-	-	-	-	0.00%	63,200	-	63,200	0.01%	
ASK	-	-	-	-	0.00%	-	441,700	441,700	0.06%	
ASML01	-	-	-	-	0.00%	89,648	-	89,648	0.02%	
AURA	8,900	-	8,900	129,250	1.29%	-	24,800	24,800	0.00%	
AWC	9,663,400	364,200	10,027,600	19,029,948	10.24%	72,009,600	133,172,720	205,182,320	0.64%	
BA	65,200	-	65,200	825,120	1.41%	3,799,400	1,241,704	5,041,104	0.11%	
BAFS	200	-	200	1,490	0.08%	1,200	976,575	977,775	0.15%	
BAM	789,400	66,800	856,200	6,253,430	7.59%	13,708,400	2,311,900	16,020,300	0.50%	
BANPU	1,457,900	512,700	1,970,600	8,103,784	12.17%	30,653,000	106,529,932	137,182,932	1.37%	
BAY	900	-	900	19,710	0.09%	-	46,130	46,130	0.00%	
BBGI	-	-	-	-	0.00%	-	326	326	0.00%	
BBK	-	-	-	-	0.00%	-	47,700	47,700	0.02%	
BCH	470,700	108,700	579,400	82,847,400	11.43%	7,661,688	4,027,176	11,688,864	0.61%	
BHC	152,500	81,600	234,100	3,033,720	4.20%	21,789,000	14,582,100	36,371,100	1.46%	
BPC	144,200	64,800	209,000	6,374,500	7.71%	13,343,300	11,188,300	24,531,600	1.78%	
BPCG	66,800	10,000	76,800	499,855	1.83%	3,801,900	7,172,200	10,974,100	0.37%	
BOMS	1,202,500	2,212,400	3,414,900	68,620,900	7.96%	14,201,600	90,633,300	104,834,900	0.66%	
BEC	31,800	-	31,800	69,824	0.13%	33,800	2,644,000	2,677,800	0.11%	
BEM	2,003,500	344,000	2,347,500	10,891,040	5.63%	51,689,400	76,694,400	128,383,800	0.84%	
BGRIM	695,600	-	695,600	7,444,840	6.18%	7,068,100	14,750,139	21,818,239	0.84%	
BH	121,000	206,000	327,000	44,786,750	10.99%	5,919,400	7,704,648	13,624,048	1.71%	
BIC	534,500	3,600	538,100	10,152,060	17.01%	23,054,600	7,566,300	30,620,900	0.76%	
BLA	232,100	-	232,100	3,642,440	11.70%	1,146,700	3,006,896	4,153,596	0.24%	
BLAND	-	-	-	-	0.00%	-	1,376,000	1,376,000	0.01%	
BPP	11,000	-	11,000	74,250	1.97%	11,200	1,163,955	1,195,155	0.04%	
BSRC	100	-	100	436	0.07%	1,650,900	1,326,600	2,977,500	0.09%	
BTG	168,800	-	168,800	2,917,730	3.02%	1,244,700	36,600	1,281,300	0.07%	
BTS	6,330,200	18,100	6,348,300	21,720,286	9.22%	39,388,900	107,629,148	147,018,048	0.91%	
BYD	-	-	-	-	0.00%	-	1,184,400	1,184,400	0.02%	
CATL01	-	-	-	-	0.00%	678,150	-	678,150	0.14%	
CBG	83,600	2,500	86,100	4,405,725	2.77%	2,275,030	5,637,300	7,912,330	0.79%	
CCET	688,900	469,100	1,158,000	6,772,780	1.15%	19,318,900	9,321,700	28,640,600	0.27%	
CENTEL	55,300	27,500	82,800	2,171,775	2.81%	1,618,300	4,569,400	6,187,700	0.46%	
CHG	207,600	-	207,600	312,184	0.96%	28,750,500	42,686,190	71,436,690	0.65%	
CK	120,300	900	121,200	1,327,310	6.95%	1,959,500	2,349,300	4,308,800	0.25%	
CKP	105,300	81,100	186,400	443,636	4.87%	5,531,700	11,975,214	17,506,914	0.22%	
CN01	-	-	-	-	0.00%	629,056	-	629,056	0.13%	
CNTECH01	-	-	-	-	0.00%	534,453	-	534,453	0.11%	
COCOCO	100,100	-	100,100	728,725	1.03%	1,000	-	1,000	0.00%	
COM7	288,100	44,500	332,600	6,327,000	3.07%	7,026,100	10,670,400	17,696,500	0.74%	
CPALL	476,100	415,200	891,300	40,235,725	5.33%	5,384,100	42,076,453	47,460,553	0.53%	
CPAXT	206,600	405,400	612,000	11,868,050	8.17%	3,214,900	22,534,736	25,749,636	0.25%	
CPF	2,045,300	913,200	2,958,500	63,423,310	10.80%	4,105,900	45,534,100	49,640,000	0.59%	
CPN	222,800	577,300	799,900	38,228,200	8.71%	5,552,700	21,477,447	27,030,147	0.60%	
CRG	453,300	-	453,300	8,322,590	3.24%	19,165,500	18,688,126	37,853,626	0.63%	
DCC	-	-	-	-	0.00%	-	5,983,000	5,983,000	0.07%	
DELTA	368,700	1,377,600	1,746,300	188,367,300	10.72%	7,028,100	34,102,190	41,130,290	0.33%	
DITTO	-	-	-	-	0.00%	-	380,640	380,640	0.05%	
DMT	-	-	-	-	0.00%	-	55,200	55,200	0.00%	
DOHOME	484,600	-	484,600	1,541,400	1.79%	13,265,698	8,500,462	21,766,160	0.64%	
E1VFN3001	-	-	-	-	0.00%	600,000	-	600,000	0.09%	
EA	-	-	-	-	0.00%	27,801,700	58,975,551	86,777,251	1.17%	
EASTW	-	-	-	-	0.00%	4,500	6,800	11,300	0.00%	
EGCO	47,100	1,900	49,000	4,966,850	11.28%	482,900	1,968,100	2,451,000	0.47%	
EKH	-	-	-	-	0.00%	-	24,100	24,100	0.00%	
EPG	15,100	-	15,100	37,954	0.88%	-	5,134,500	5,134,500	0.18%	
ERW	252,200	-	252,200	556,960	0.43%	18,804,800	381,902	19,186,702	0.39%	
FORTH	-	-	-	-	0.00%	56,700	206,030	262,730	0.03%	
FSMART	-	-	-	-	0.00%	-	400,700	400,700	0.05%	
FUEVFN01	-	-	-	-	0.00%	671,330	-	671,330	0.13%	
GPPT	36,100	30,800	66,900	594,770	3.73%	-	1,765,965	1,765,965	0.14%	
GLOBAL	352,400	11,200	363,600	1,885,695	4.51%	13,802,128	42,561,069	56,363,197	0.79%	
GPSC	414,400	10,100	424,500	12,273,350	9.41%	4,026,400	8,853,020	12,879,420	0.46%	
GULF	316,100	1,405,500	1,721,600	69,301,300	7.66%	3,733,100	21,457,248	25,190,348	0.17%	
GUNKUL	207,100	-	207,100	316,684	1.73%	149,000	19,629,426	20,078,426	0.23%	
HANA	59,100	41,600	100,700	1,991,730	0.45%	8,045,900	13,184,931	21,230,831	2.40%	
HK01	-	-	-	-	0.00%	12,496	-	12,496	0.00%	
HKCE01	222	-	222	5,417	19.23%	5,788	-	5,788	0.00%	
HMPRO	3,987,600	665,100	4,652,700	30,381,150	11.13%	57,259,100	196,813,421	254,072,521	1.93%	
HSHD23	-	-	-	-	0.00%	782,215	-	782,215	0.04%	
ICH	48,000	2,700	50,700	525,880	1.46%	3,536,900	4,744,300	8,281,200	0.64%	
ILM	-	-	-	-	0.00%	-	155,100	155,100	0.03%	
INDIA01	-	-	-	-	0.00%	-	653,790	653,790	0.13%	
IRPC	677,200	-	677,200	529,193	8.13%	156,855,100	148,260,901	305,116,001	1.49%	
ITC	305,900	31,000	336,900	4,083,900	2.61%	6,821,200	6,856,600	13,677,800	0.46%	
ITD	-	-	-	-	0.00%	-	2,216,700	2,216,700	0.04%	
IVL	264,800	930,700	1,195,500	24,173,090	12.15%	8,057,100	27,763,014	35,820,114	0.64%	
JAPAN10001	-	-	-	-	0.00%	126,401	-	126,401	0.03%	
JAS	141,300	106,400	247,700	332,375	1.07%	45,185,008	51,366,042	96,551,050	1.16%	
JMART	54,300	-	54,300	376,665	0.31%	3,525,300	2,030,800	5,556,100	0.38%	
JMT	642,300	82,700	725,000	7,188,095	3.38%	13,425,300	5,621,638	19,046,938	1.30%	
JTS	4,200	-	4,200	139,275	0.80%	531,100	1,815,700	2,346,800	0.33%	
KAMART	-	-	-	-	0.00%	500,000	61,300	561,300	0.04%	
KBANK	1,274,600	48,000	1,322,600	206,488,700	17.41%	7,956,100	17,066,700	25,022,800	1.06%	
KCE	1,082,900	903,200	1,986,100	41,466,590	7.00%	13,987,600	13,784,100	27,771,700	2.35%	
KEX	-	-	-	-	0.00%	809,600	1,040,000	1,849,600	0.05%	
KXP	-	38,600	38,600	1,827,625	3.60%	2,424,700	7,716,538	10,141,238	1.20%	
KSL	-	-	-	-	0.00%	-	2,512,600	2,512,600	0.06%	
KTB	883,300	131,300	1,014,600	22,296,880	2.73%	26,577,100	56,092,500	82,669,600	0.59%	
KTC	1,700,500	25,500	1,726,000	42,987,645	2.25%	8,520,300	6,982,900	15,503,200	0.60%	
LANNA	2,300	-	2,300	36,340	3.27%	1,500	329,600	331,100	0.08%	
LH	308,400	1,591,000	1,899,400	6,719,192	7.42%	56,583,300	78,629,998	135,213,298	1.13%	
LPN	-	-	-	-	0.00%	363,200	2,400	365,600	0.03%	
LVMH01	-	-	-	-	0.00%	161,404	-	161,404	0.03%	
M	59,000	-	59,000	1,021,070	2.10%	56,000	1,074,500	1,130,500	0.12%	
MAJOR	45,700	-	45,700	411,525	3.11%	1,732,200	3,375,767	5,107,967	0.67%	
MALEE	3,700	-	3,700	20,165	0.03%	-	-	-	0.00%	
MBK	-	100	100	1,680	0.05%	173,500	2,447,758	2,621,258	0.13%	
MC	-	-	-	-	0.00%	-	176,800	176,800	0.02%	
MEGA	23,000	18,300	41,300	1,116,275	4.19%	-	1,829,402	1,829,402	0.21%	
MGC	-	-	-	-	0.00%	-	373,500	373,500	0.03%	
MINT	567,900	247,400	815,300	19,228,950	6.92%	6,291,600	88,460,292	94,751,892	1.67%	
MOSHI	6,000	-	6,000	246,000	6.18%	64,600	5,000	69,600	0.02%	

ธุรกรรมขายชอร์ต

(ต่อ) ข้อมูลการขายชอร์ตและข้อมูลการขายชอร์ตที่ยังไม่ได้ซื้อคืน ณ วันที่ 7 กรกฎาคม 2568

หลักทรัพย์	ปริมาณการขายชอร์ต (หุ้น)			มูลค่า		% ปริมาณการขายชอร์ต เทียบกับปริมาณการซื้อขาย	ปริมาณการขายชอร์ตที่ยังไม่ได้ซื้อคืน ณ สิ้นวัน (หุ้น)			ปริมาณการขายชอร์ต ที่ยังไม่ได้ซื้อคืนของหลักทรัพย์	
	Local	NVDR	ทั้งหมด	การการขายชอร์ต (บาท)	แบบ Auto Matching		Local	NVDR	ทั้งหมด		ทั้งหมด/จำนวนหุ้นชำระแล้ว (%)
OOSP	262,200	129,000	391,200	5,952,400	-	12.40%	5,311,000	17,853,000	23,164,000	0.77%	
PIN	-	-	-	-	-	0.00%	-	40,200	40,200	0.00%	
PLANB	107,700	195,500	303,200	1,539,050	-	9.41%	4,981,000	5,651,188	10,632,188	0.25%	
PLAT	-	-	-	-	-	0.00%	-	34,300	34,300	0.00%	
PR9	-	32,000	32,000	784,110	-	3.41%	2,014,600	240,900	2,255,500	0.29%	
PRM	30,200	-	30,200	172,140	-	0.48%	962,200	8,155,300	9,117,500	0.36%	
PSH	41,100	-	41,100	193,746	-	1.91%	1,237,700	1,297,467	1,421,167	0.06%	
PSL	5,500	900	6,400	37,435	-	0.75%	1,830,300	5,906,500	7,736,800	0.50%	
PTG	123,800	-	123,800	708,625	-	4.91%	7,500	9,692,500	9,700,000	0.58%	
PTL	-	-	-	-	-	0.00%	-	104,600	104,600	0.01%	
PTTP	-	-	-	-	-	0.00%	10,310,100	75,308,700	85,618,800	0.30%	
PTTGP	242,700	208,600	451,300	48,282,550	-	4.72%	1,342,700	25,864,900	27,207,600	0.69%	
PTTGC	318,400	419,700	738,100	15,247,660	-	5.80%	19,562,700	22,085,200	41,647,900	0.92%	
QH	503,000	143,800	646,800	837,119	-	4.18%	33,812,300	50,753,399	84,565,699	0.79%	
RAM	-	-	-	-	-	0.00%	-	32,000	32,000	0.00%	
RATCH	272,300	25,000	297,300	7,257,640	-	9.51%	1,017,700	9,065,600	10,083,300	0.46%	
RBF	19,400	-	19,400	70,332	-	1.05%	3,753,500	4,168,900	7,922,400	0.40%	
RCL	36,600	-	36,600	1,014,775	-	1.25%	1,216,900	3,468,975	4,685,875	0.57%	
RJH	-	-	-	-	-	0.00%	-	68,499	68,499	0.02%	
ROJNA	-	-	-	-	-	0.00%	-	100	100	0.00%	
RS	-	-	-	-	-	0.00%	1,808,000	302,356	2,110,356	0.10%	
S	-	-	-	-	-	0.00%	-	67,800	67,800	0.00%	
SABINA	5,600	-	5,600	82,840	-	0.92%	59,700	118,100	177,800	0.05%	
SAFE	-	-	-	-	-	0.00%	-	24,400	24,400	0.01%	
SAMART	600	-	600	3,780	-	0.03%	268,900	743,500	1,012,400	0.10%	
SAPPE	35,700	-	35,700	1,185,475	-	3.16%	862,100	627,100	1,489,200	0.48%	
SAT	-	-	-	-	-	0.00%	-	773,508	773,508	0.18%	
SAWAD	-	39,700	39,700	666,220	-	0.35%	4,572,664	6,629,804	11,202,468	0.67%	
SC	-	-	-	-	-	0.00%	-	4,744,400	1,998,300	6,742,700	0.16%
SCB	122,400	179,700	302,100	35,840,700	-	4.65%	5,069,900	9,413,900	14,483,800	0.43%	
SCC	38,600	149,700	188,300	31,841,600	-	7.09%	1,700,283	17,508,100	19,208,383	1.60%	
SCCC	200	-	200	29,150	-	1.59%	1,600	91,735	93,335	0.03%	
SCGP	552,700	221,700	774,400	12,936,170	-	3.70%	5,537,400	13,436,158	18,973,558	0.44%	
SGC	118,100	-	118,100	90,937	-	0.84%	-	-	2,700	0.00%	
SGP	-	-	-	-	-	0.00%	-	2,700	2,700	0.00%	
SINGER	-	-	-	-	-	0.00%	18,300	-	18,300	0.00%	
SIRI	1,655,100	568,800	2,223,900	2,942,971	-	10.66%	38,870,900	72,541,700	111,412,600	0.64%	
SISB	27,300	54,700	82,000	1,234,080	-	5.61%	530,100	4,756,500	5,286,600	0.56%	
SJWD	10,500	14,900	25,400	203,725	-	3.71%	15,000	1,775,320	2,690,320	0.15%	
SKY	-	-	-	-	-	0.00%	-	39,195	39,195	0.01%	
SNNP	-	-	-	-	-	0.00%	2,491,400	537,800	3,029,200	0.32%	
SP50001	-	-	-	-	-	0.00%	525,497	-	525,497	0.11%	
SPA	-	-	-	-	-	0.00%	-	185,100	185,100	0.01%	
SPALI	133,200	90,700	223,900	3,330,570	-	3.54%	4,708,500	14,416,900	19,125,400	0.98%	
SPCG	-	-	-	-	-	0.00%	-	260,700	260,700	0.02%	
SPRC	75,100	130,000	205,100	1,042,071	-	3.87%	4,049,900	63,773,183	67,823,083	1.56%	
SSP	-	-	-	-	-	0.00%	-	15,832	15,832	0.00%	
STA	114,000	57,100	171,100	2,073,830	-	4.63%	7,551,300	8,106,675	15,657,975	1.02%	
STANLY	-	-	-	-	-	0.00%	-	10,600	10,600	0.01%	
STAR5001	-	-	-	-	-	0.00%	457,814	-	457,814	0.09%	
STECON	3,200	44,800	48,000	287,810	-	3.77%	70,700	385,100	455,800	0.03%	
STGT	86,900	32,900	119,800	726,210	-	5.05%	10,212,000	1,790,549	12,002,549	0.42%	
STPI	68,500	-	68,500	268,568	-	1.59%	311,400	94,000	405,400	0.02%	
SUPER	-	-	-	-	-	0.00%	3,576,700	38,020,600	41,597,300	0.15%	
SUSCO	-	-	-	-	-	0.00%	-	1,650,500	1,650,500	0.17%	
TAIWANA113	-	-	-	-	-	0.00%	100,000	-	100,000	0.01%	
TAIWANH13	-	-	-	-	-	0.00%	40,000	-	40,000	0.01%	
TASCO	42,100	10,300	52,400	728,360	-	2.82%	1,059,000	2,120,100	3,179,100	0.20%	
TCAP	59,100	12,000	71,100	3,342,800	-	4.30%	1,305,800	4,706,928	6,012,728	0.57%	
TDEX	700	-	700	4,949	-	0.27%	4,278,900	-	4,278,900	0.24%	
TFG	251,300	-	251,300	1,062,162	-	2.19%	94,900	2,539,100	2,634,000	0.05%	
THANI	105,100	-	105,100	151,039	-	2.48%	1,000	29,496,101	29,497,101	0.47%	
THCOM	248,200	1,400	249,600	1,801,640	-	11.23%	3,454,500	1,434,600	4,889,100	0.45%	
THG	-	-	-	-	-	0.00%	-	230,700	1,984,301	2,215,001	0.23%
TIDLOR	195,300	194,800	390,100	5,978,110	-	14.15%	2,056,200	6,006,610	8,062,810	0.28%	
TIPH	10,600	-	10,600	191,610	-	4.13%	-	1,315,000	1,315,000	0.22%	
TISCO	394,600	-	394,600	38,736,950	-	22.12%	8,769,500	3,340,700	12,110,200	1.51%	
TKC	-	-	-	-	-	0.00%	-	4,600	4,600	0.00%	
TKN	87,000	4,300	91,300	515,375	-	2.45%	4,690,500	6,887,400	11,577,900	0.84%	
TLI	176,800	131,600	308,400	3,153,380	-	3.73%	6,474,400	10,807,000	17,281,400	0.15%	
TOA	12,700	900	13,600	151,710	-	1.74%	11,000	752,906	763,906	0.04%	
TOP	577,200	96,700	673,900	18,497,400	-	5.55%	6,016,800	5,659,596	11,676,396	0.52%	
TPPL	116,100	-	116,100	95,202	-	13.19%	3,409,900	6,959,400	10,369,300	0.05%	
TPRP	25,800	5,600	31,400	67,824	-	4.82%	327,800	2,767,898	3,095,698	0.04%	
TQM	-	-	-	-	-	0.00%	-	1,098	1,098	0.00%	
TRP	-	-	-	-	-	0.00%	-	29,800	29,800	0.01%	
TRUE	5,064,600	1,634,800	6,699,400	74,169,270	-	4.58%	8,521,400	39,451,532	47,972,932	0.14%	
TSLA01	-	-	-	-	-	0.00%	10,000	-	10,000	0.00%	
TTA	7,700	2,100	9,800	38,852	-	0.86%	12,225,200	2,579,300	14,804,500	0.81%	
TTB	24,969,400	9,969,900	34,939,300	66,038,932	-	19.35%	590,644,400	367,670,200	958,314,600	0.98%	
TTCL	-	-	-	-	-	0.00%	-	1,900	1,900	0.00%	
TTW	-	6,000	6,000	51,900	-	0.70%	11,500	3,858,500	3,870,000	0.10%	
TU	525,200	345,400	870,600	8,632,560	-	10.67%	11,197,800	21,197,000	32,394,800	0.73%	
TVO	4,900	500	5,400	117,580	-	1.53%	4,000	356,940	360,940	0.04%	
UBE	-	-	-	-	-	0.00%	100,000	-	100,000	0.00%	
UNIQ	-	-	-	-	-	0.00%	143,000	-	143,000	0.01%	
UTP	-	-	-	-	-	0.00%	-	200	200	0.00%	
VGI	1,526,700	866,100	2,392,800	4,988,866	-	6.51%	65,344,800	19,796,390	85,141,190	0.43%	
VNG	-	-	-	-	-	0.00%	15,000	-	15,000	0.00%	
WHA	5,303,900	7,480,800	12,784,700	39,829,348	-	3.54%	75,036,300	55,519,843	130,556,143	0.87%	
WHAUP	3,100	100	3,200	10,428	-	0.41%	19,800	1,557,000	1,576,800	0.04%	
WORK	-	-	-	-	-	0.00%	-	78,900	78,900	0.02%	
WSOL	-	-	-	-	-	0.00%	114,400	731,500	845,900	0.03%	
XIAOMI01	-	-	-	-	-	0.00%	200,000	-	200,000	0.04%	
XO	-	-	-	-	-	0.00%	30,000	35,400	65,400	0.02%	
XPG	-	-	-	-	-	0.00%	18,527,800	-	18,527,800	0.17%	

ข้อมูลการขายชอร์ตที่ยังไม่ได้ซื้อคืน (Outstanding Short Positions) เป็นข้อมูลรายวันที่ตลาดหลักทรัพย์ฯ ได้รับรายงานจากสมาชิก ซึ่งสมาชิกจะปรับปรุงรายการเมื่อได้รับแจ้งข้อมูลการซื้อขายหลักทรัพย์จากลูกค้าหรือเมื่อเกิน 60 วันนับจากวันที่ลูกค้าขายชอร์ต

- ไม่รวมรายการขายชอร์ตของสมาชิกที่เป็นผู้ร่วมค้าหน่วยลงทุน หรือผู้ดูแลสภาพคล่องของหน่วยลงทุนของกองทุนรวมอิตีเอฟเพื่อบัญชีบริษัทประเภทเพื่อกำไรจากส่วนต่างของราคาหรือเพื่อดูแลสภาพคล่อง แล้วแต่กรณี
- ข้อมูลการขายชอร์ตที่ยังไม่ได้ซื้อคืน - หลักทรัพย์ที่ไม่ใช่หุ้นสามัญจะใช้จำนวนหลักทรัพย์จดทะเบียนกับ ตลท. แทนจำนวนหุ้นชำระแล้ว

ที่มา : set.or.th

รายงานการเปลี่ยนแปลงการถือหลักทรัพย์และสัญญาซื้อขายล่วงหน้าของผู้บริหาร (แบบ 59) ประจำวันที่ 7 กรกฎาคม 2568

ชื่อบริษัท	วิธีที่ได้มา/ จำหน่าย	ชื่อผู้บริหาร	ประเภทหลักทรัพย์	วันที่ได้มา/ จำหน่าย	จำนวน	ราคา
RPH	ซื้อ	นาย วัลลภ เหล่าไพฑูริย์	หุ้นสามัญ	7/07/2568	20,000	5.00
RPH	ซื้อ	นาย วัลลภ เหล่าไพฑูริย์	หุ้นสามัญ	7/07/2568	20,000	5.00
RPH	ซื้อ	นาย วัลลภ เหล่าไพฑูริย์	หุ้นสามัญ	7/07/2568	16,500	5.00
TRUBB	ซื้อ	นางสาว ฉลอมขวัญ วงศาสุทธิ	ใบแสดงสิทธิที่จะซื้อหุ้นที่โอนเปลี่ยนมือได้	7/07/2568	490,680	-
TRUBB	ซื้อ	นาย ภัทรพล วงศาสุทธิกุล	ใบแสดงสิทธิที่จะซื้อหุ้นที่โอนเปลี่ยนมือได้	7/07/2568	90,000	-
TRUBB	ซื้อ	นาย วรเทพ วงศาสุทธิกุล	ใบแสดงสิทธิที่จะซื้อหุ้นที่โอนเปลี่ยนมือได้	7/07/2568	12,600,000	-
TRUBB	ซื้อ	นาย วรเทพ วงศาสุทธิกุล	ใบแสดงสิทธิที่จะซื้อหุ้นที่โอนเปลี่ยนมือได้	7/07/2568	5,400,000	-

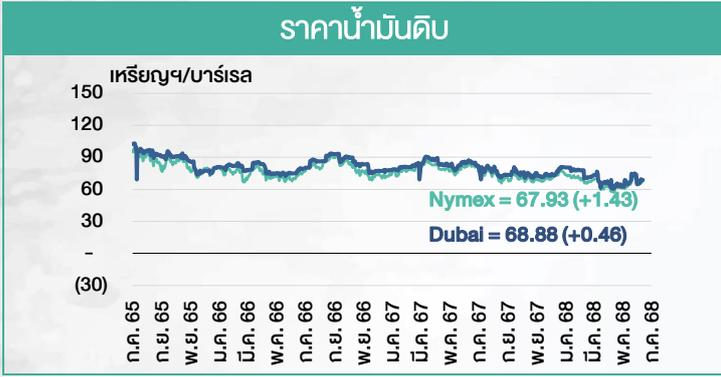
ที่มา: sec.or.th

รายงานการได้มา/จำหน่ายหลักทรัพย์ของกิจการ (แบบ 246-2) ประจำวันที่ 7 กรกฎาคม 2568

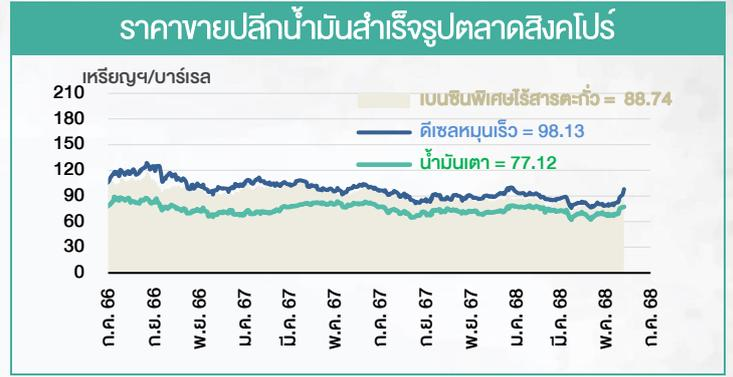
-

- 1 หุ้น หมายถึง หุ้นสามัญหรือหุ้นบุริมสิทธิ หรือใบแสดงสิทธิในผลประโยชน์ที่เกิดจากหลักทรัพย์อ้างอิงไทย (DR) หลักทรัพย์แปลงสภาพ หมายถึง ใบสำคัญแสดงสิทธิที่จะซื้อหุ้นสามัญ หุ้นกู้แปลงสภาพ หรือหลักทรัพย์อื่นที่อาจแปลงสภาพได้
- 2 กรณีที่มีการรายงานเป็นกลุ่ม ชื่อผู้ได้นำจำหน่าย จะแสดงข้อมูลของบุคคลในกลุ่มที่มีการเปลี่ยนแปลง ส่วน %การได้มาจำหน่าย และ %การขายได้มาจำหน่าย จะแสดงตัวเลขของทั้งกลุ่ม และบุคคลตามมาตรา 258 (เทียบตามบุคคลมาตรา 258)
- 3 ข้อมูลเบื้องต้น หมายถึง ข้อมูลยังไม่ครบถ้วน และ/หรือ อยู่ระหว่างการสอบทานฉบับแก้ไข หมายถึง ผู้รายงานยื่นเอกสารชุดใหม่ เพื่อแก้ไขชุดเดิม chain principle หมายถึง การได้มาหุ้นโดยทางอ้อม และเป็นการได้มาในจำนวนที่ทำให้ผู้ได้มาต้องทำค่าเสมอซื้อหลักทรัพย์ทั้งหมดของกิจการ

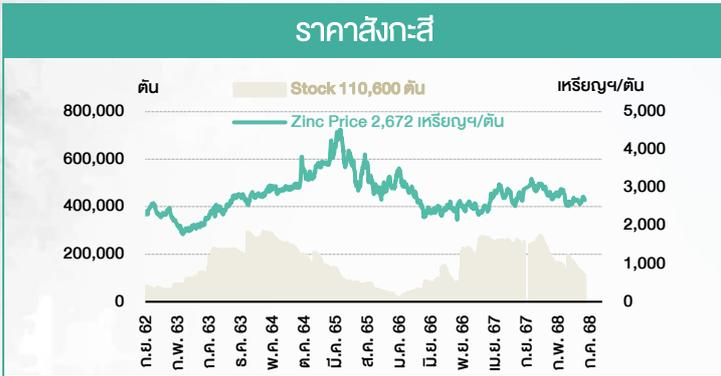
ที่มา: sec.or.th



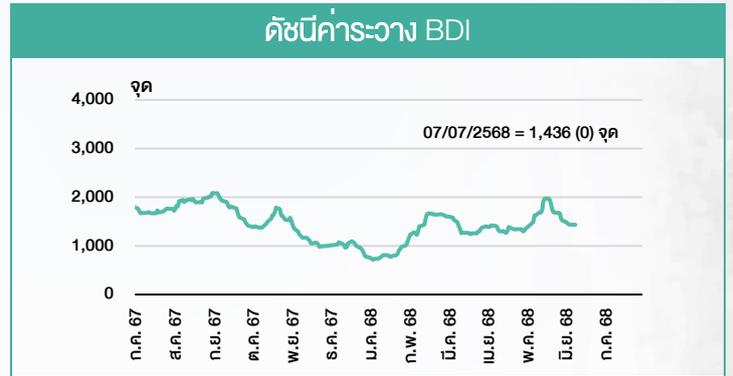
ที่มา : TQ professional



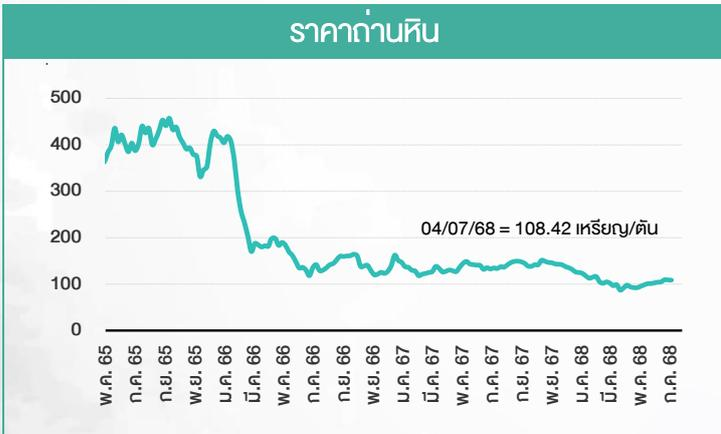
ที่มา : TOP



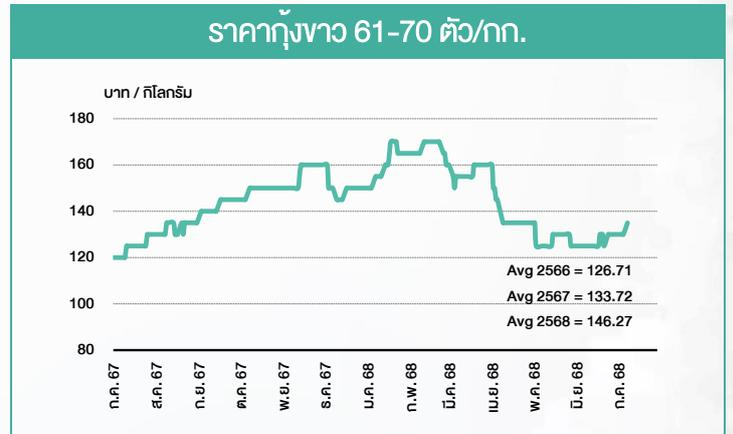
ที่มา : lme.co.uk



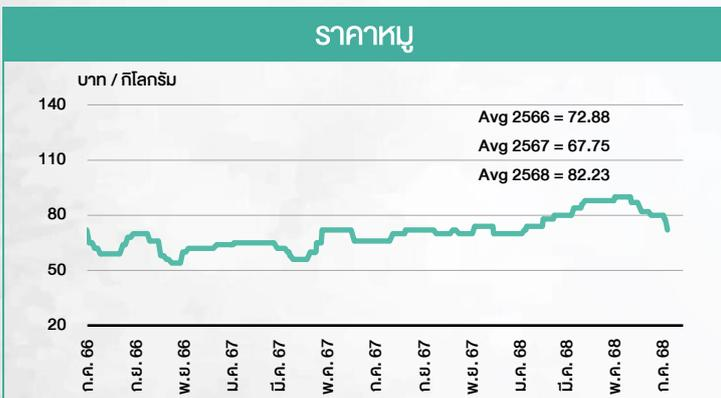
ที่มา : TQ professional



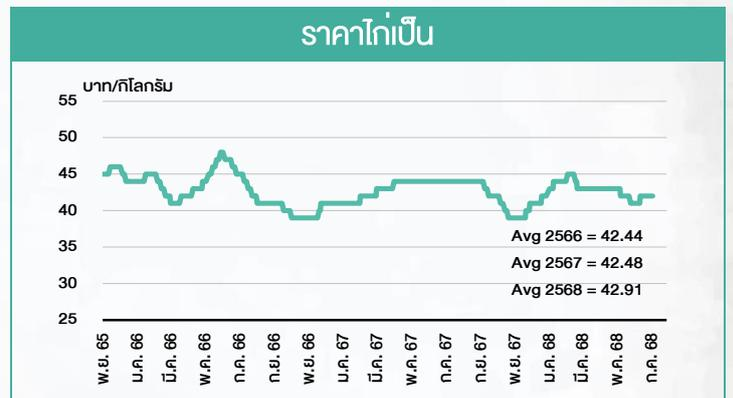
ที่มา : BANPU



ที่มา : สำนักงานเศรษฐกิจการเกษตร



ที่มา : สำนักงานเศรษฐกิจการเกษตร



ที่มา : สำนักงานเศรษฐกิจการเกษตร

SET ESG Ratings

ระดับคะแนนรวม 90-100 = AAA

ระดับคะแนนรวม 80-89 = AA

ระดับคะแนนรวม 65-79 = A

ระดับคะแนนรวม 50-64 = BBB

บริษัทจดทะเบียนที่ได้รับการประกาศผลประเมินหุ้นยั่งยืน SET ESG Ratings เป็นบริษัทที่มีการนำแนวคิดด้านความยั่งยืนเข้าเป็นส่วนหนึ่งในกระบวนการดำเนินธุรกิจ โดยคำนึงถึงการบริหารความเสี่ยงและเตรียมพร้อมรับความเสี่ยงที่เกิดขึ้นใหม่ (Emerging Risks) พร้อมรับมือกับปัจจัยการเปลี่ยนแปลงด้านสังคมและสิ่งแวดล้อม เพื่อขีดความสามารถในการแข่งขัน และให้ความสำคัญกับผู้มีส่วนได้เสียทุกภาคส่วน

การกำกับดูแลกิจการของบริษัทจดทะเบียน (CGR)

ระดับคะแนน 5 (90-100) : ดีเลิศ

ระดับคะแนน 4 (80-89) : ดีมาก

ระดับคะแนน 3 (70-79) : ดี

ไม่ปรากฏชื่อในรายงาน CGR : -

การสำรวจและให้คะแนนของ CGR จะพิจารณาจากข้อมูลของบริษัทจดทะเบียนเปิดเผยต่อสาธารณะ เช่น รายงานประจำปี แบบแสดงรายการข้อมูลประจำปี ที่นำส่งสำนักงานคณะกรรมการ ก.ล.ต. หนังสือนัดประชุมและรายงานการประชุมผู้ถือหุ้น ข้อมูลเกี่ยวกับบริษัทที่เผยแพร่ผ่านตลาดหลักทรัพย์ฯ และสำนักงานคณะกรรมการ ก.ล.ต. ข้อมูลอื่นๆ ที่เปิดเผยต่อสาธารณะ เช่น เว็บไซต์บริษัท เป็นต้น โดยจะพิจารณาเฉพาะข้อมูลตั้งแต่เดือนมกราคมของปีก่อนปี ที่ทำการสำรวจ จนถึงวันที่ประกาศผลของปีทำการสำรวจเท่านั้น เพื่อสะท้อนให้เห็นพัฒนาการของการกำกับดูแลกิจการของบริษัทจดทะเบียนไทยอย่างชัดเจนมากที่สุด ดังนั้นบริษัทจดทะเบียนจึงควรเปิดเผยข้อมูลการปฏิบัติตามหลักการกำกับดูแลกิจการสู่สาธารณชนในเอกสารเผยแพร่ของบริษัทหรือเว็บไซต์ รวมทั้งช่องทางต่างๆ ให้มากที่สุด และควรจัดทำเอกสารทั้งภาษาไทยและภาษาอังกฤษ ซึ่งเป็นประโยชน์ต่อบริษัททั้งในแง่ของการมีผลการประเมินที่ดีขึ้น และเป็นข้อมูลสำหรับการตัดสินใจลงทุนของนักลงทุน นักวิเคราะห์ และผู้สนใจ อีกทั้งเป็นการช่วยเพิ่มความเชื่อมั่นที่มีต่อบริษัทมากยิ่งขึ้นด้วย

การป้องกันการมีส่วนเกี่ยวข้องทั้งกับคอร์รัปชันในตลาดทุนไทย (Anti-Corruption)

เข้าร่วมปฏิบัติของภาคเอกชนไทยในการต่อต้านการทุจริต (Thailand's Private Sector Collective Action Coalition Against Corruption: CAC)

โครงการที่ได้รับการสนับสนุนการจัดทำโดยรัฐบาลและสำนักงานคณะกรรมการป้องกันและปราบปรามการทุจริตแห่งชาติ (ป.ป.ช.) โดยโครงการนี้เริ่มดำเนินการโดยความร่วมมือของ 8 องค์กรชั้นนำ อันได้แก่ สมาคมส่งเสริมสถาบันกรรมการบริษัทไทย หอการค้าไทย หอการค้านานาชาติ สมาคมบริษัทจดทะเบียนไทย สมาคมธนาคารไทย สภาธุรกิจตลาดทุนไทย สภาอุตสาหกรรมแห่งประเทศไทย และสภาอุตสาหกรรมท่องเที่ยวแห่งประเทศไทย ซึ่งมีวัตถุประสงค์เพื่อผลักดันให้เกิดการต่อต้านการทุจริตในวงกว้าง นอกจากนี้ คณะกรรมการเข้าร่วมปฏิบัติฯ ยังได้แต่งตั้งให้สมาคมส่งเสริมสถาบันกรรมการบริษัทไทย ทำหน้าที่เป็นเลขานุการและองค์กรสนับสนุนดำเนินโครงการ

ก.ล.ต. ได้ดำเนินมาตรการอย่างต่อเนื่องในการสนับสนุนให้บริษัทจดทะเบียน และผู้ประกอบการซึ่งเป็นตัวกลางในการให้บริการในตลาดทุน (ได้แก่ บริษัทหลักทรัพย์ บริษัทหลักทรัพย์จัดการกองทุน และผู้ประกอบการสัญญาซื้อขายล่วงหน้า) มีนโยบายและให้ความสำคัญกับการป้องกันการมีส่วนเกี่ยวข้องทั้งกับคอร์รัปชันอย่างจริงจัง โดยส่งเสริมให้บริษัทจดทะเบียนและผู้ประกอบการเข้าร่วมโครงการเข้าร่วมปฏิบัติของภาคเอกชนไทยในการต่อต้านการทุจริต (THAILAND'S PRIVATE SECTOR COLLECTIVE ACTION COALITION AGAINST CORRUPTION: "CAC") ซึ่งดำเนินการโดยสมาคมส่งเสริมสถาบันกรรมการบริษัทไทย (THAI INSTITUTE OF DIRECTORS)

Security	CG Report	SET ESG Ratings	CAC Anti-Corruption	Security	CG Report	SET ESG Ratings	CAC Anti-Corruption	Security	CG Report	SET ESG Ratings	CAC Anti-Corruption	Security	CG Report	SET ESG Ratings	CAC Anti-Corruption	Security	CG Report	SET ESG Ratings	CAC Anti-Corruption				
24CS	-	-	-	CHAO	3	-	-	IHL	3	-	-	NDR	5	A	-	SAUCE	5	-	TIGER	-	-	-	
2S	4	-	Yes	CHARAN	3	-	-	IIG	3	-	-	NEO	-	-	-	SAV	5	-	TIPCO	-	-	Yes	
A	-	-	-	CHASE	5	-	-	III	5	BBB	Yes	NEP	-	-	Yes	SAWAD	5	BBB	TIPH	5	-	Yes	
AA	3	-	-	CHAYO	5	-	-	ILINK	5	-	Yes	NER	5	A	Yes	SAWANG	-	-	TISCO	5	AAA	Yes	
A5	4	-	Yes	CHEVA	5	-	Yes	ILAM	5	BBB	Yes	NETBAY	-	-	-	SC	5	AA	TITLE	4	-	-	
AAV	5	-	-	CHH	5	-	-	IMH	3	-	-	NEW	-	-	-	SCAP	5	-	TK	5	-	-	
ABM	5	-	-	CHC	3	-	-	IND	5	-	-	NEWS	-	-	-	SCB	5	AA	TKC	5	-	-	
ACAP	-	-	-	CHO	-	-	-	INET	5	-	Yes	NEX	-	-	-	SCC	5	AAA	TKN	4	-	Yes	
ACC	-	-	-	CHOTI	3	-	Yes	INGRS	-	-	-	NFC	-	-	-	SCCC	5	AA	TKS	5	A	Yes	
ACE	5	AA	-	CHOW	5	-	Yes	INOX	-	-	Yes	NKI	5	-	Yes	SCG	5	A	TKT	5	-	Yes	
ACG	5	-	-	CI	4	-	Yes	INSET	5	-	-	NL	-	-	-	SCGI	5	-	TL	5	-	-	
ADD	4	A	Yes	CIG	4	-	Yes	INSURE	4	-	Yes	NNCL	-	-	-	SCGP	5	AAA	TLI	5	-	-	
ADD3	3	-	-	CMBT	5	-	Yes	IP	3	-	-	NOBLE	5	AA	Yes	SCJ	3	-	TM	3	-	-	
ADVANC	5	AAA	Yes	CITY	3	-	-	IRC	5	A	-	NOVA	3	-	-	SCL	-	-	TMC	3	-	-	
ADVICE	-	-	-	CIVIL	5	-	-	IRCP	3	-	-	NPX	-	-	-	SCM	5	-	TMD	4	-	Yes	
AE	5	-	Yes	CK	5	A	-	IRPC	5	AA	Yes	NRF	5	A	Yes	SCN	5	-	TMI	3	-	-	
AEFONTS	4	-	-	CKP	5	AAA	-	IT	5	-	-	NRL	5	-	-	SCP	-	-	TMLL	5	-	Yes	
AF	5	-	Yes	CM	4	-	-	ITC	5	-	-	NTSC	5	-	-	SDC	5	-	TMT	5	-	Yes	
AFB	5	-	-	CMAN	5	-	Yes	ITD	5	-	-	NIV	3	-	-	SE	3	-	TMW	5	-	Yes	
AGE	5	BBB	-	CMC	3	-	Yes	ITEL	5	A	Yes	NV	3	-	-	SEAFCO	5	-	TNDT	5	-	-	
AH	5	A	Yes	CMO	-	-	-	ITNS	-	-	-	NVD	5	AA	-	SEAOL	5	-	TNH	5	-	-	
AHC	4	-	-	CMR	-	-	-	ITTHI	5	-	-	NWR	5	-	-	SECURE	4	-	TNTY	5	-	Yes	
AI	-	-	Yes	CNT	5	-	-	IVL	5	AA	Yes	NYT	5	A	-	SE-ED	3	-	TNL	5	-	Yes	
AIE	3	-	Yes	COCOLO	5	-	-	J	5	-	-	OCG	5	-	Yes	SEL	5	-	TNP	3	-	Yes	
AIRA	4	-	Yes	COLOR	5	A	-	JAK	-	-	-	OGC	3	-	-	SELIC	5	A	TNPC	3	-	-	
AIT	5	-	-	COM7	5	A	Yes	JAS	5	-	Yes	OHTL	-	-	-	SENA	5	-	TNR	4	-	Yes	
AJ	5	AAA	Yes	COMAN	4	-	-	JCK	4	-	-	OKJ	-	-	-	SENX	5	-	TOA	5	A	-	
AJA	-	-	-	CPALL	5	AAA	Yes	JCKH	3	-	-	ONEE	4	-	-	SFLEX	4	-	TOG	5	A	Yes	
AKP	5	-	Yes	CPANEL	3	-	-	JCT	-	-	-	OR	5	AAA	Yes	SFT	4	-	TOP	5	AAA	Yes	
AKR	5	-	-	CPART	5	AAA	Yes	JDF	-	-	-	ORI	5	-	Yes	SGC	5	-	TOPP	5	-	Yes	
AKS	5	-	-	CPF	5	AAA	Yes	JKN	-	-	-	ORN	-	-	-	SGF	5	-	TPA	4	-	Yes	
ALLA	5	-	-	CPH	-	-	-	JMART	4	-	-	OSP	5	AA	Yes	SGP	5	AA	TPAC	5	-	-	
ALPHAX	-	-	-	CPI	4	-	Yes	JMT	3	-	-	PACO	3	-	-	SHANG	-	-	TPBI	5	AA	-	
ALT	5	-	-	CPL	5	-	Yes	JPARK	3	-	-	PAF	-	-	-	SHR	5	A	TPCH	4	-	-	
ALLUCON	3	-	-	CPN	5	AA	Yes	JR	3	-	Yes	PANEL	3	-	-	SIAM	5	-	TPCS	4	BBB	Yes	
AMA	5	-	Yes	CPR	5	-	-	JSP	5	-	-	PAP	3	A	Yes	SIB	5	A	TPFL	5	AA	-	
AMANA	-	-	Yes	CPT	-	-	-	JTS	5	BBB	Yes	PATO	4	-	Yes	SIMAT	-	-	TPPP	5	AA	-	
AMARC	-	-	-	CPW	5	-	Yes	JUBLE	3	-	-	PB	5	AA	Yes	SINGER	3	-	TPL	-	-	-	
AMARIN	5	-	-	CRANE	-	-	-	K	5	-	-	PCC	5	-	-	SINO	4	-	TPLAS	4	-	Yes	
AMATA	5	AAA	Yes	CRG	5	AAA	Yes	KAMART	-	-	-	PCE	-	-	-	SIRI	5	AA	TPOLY	4	-	-	
AMATAV	5	AA	Yes	CRO	5	-	-	KASSET	-	-	-	PCSGH	5	BBB	Yes	SIS	5	-	TPR	5	-	-	
AMC	3	-	-	CREDIT	5	-	-	KBANK	5	AAA	Yes	PDG	4	-	-	SISB	3	-	TFS	5	-	-	
AMR	3	-	-	CSC	5	BBB	Yes	KBS	3	-	-	PDJ	5	-	Yes	SITHAI	5	A	TOM	5	BBB	-	
ANAN	5	-	-	CSP	3	-	-	KC	-	-	-	PEACE	-	-	-	SJWD	5	AA	TOR	5	-	-	
ANI	-	-	-	CSR	-	-	-	KCAR	3	-	Yes	PEER	5	A	-	SK	-	-	TR	-	-	-	
AOT	5	A	-	CSS	4	-	-	KCC	5	-	Yes	PERM	-	-	-	SKE	5	-	TRC	-	-	-	
AIP	5	AA	Yes	CTW	5	-	-	KGI	4	-	Yes	KCE	-	-	-	SKN	-	-	TRTN	-	-	-	
APCO	4	-	-	CW	5	-	Yes	KGK	5	-	Yes	PG	5	-	Yes	SKR	5	-	TRP	5	-	-	
APCS	4	-	Yes	CWT	-	-	-	KCM	-	-	-	PHG	3	-	-	SKY	3	-	TRT	4	-	Yes	
APO	-	-	-	D	-	-	-	KDH	-	-	-	PHOL	5	A	Yes	SLP	-	-	TRU	3	-	Yes	
APP	-	-	-	DDC	5	-	Yes	KEX	5	BBB	-	PICO	-	-	-	SM	5	-	TRUBB	5	-	-	
APURE	4	-	-	DDON	-	-	-	KGEN	-	-	Yes	PIMO	5	-	Yes	SMART	-	-	TRV	5	-	-	
AQUA	-	-	-	DDI	5	-	-	KGI	-	-	Yes	PN	3	-	-	SM100	3	-	TSC	3	-	Yes	
ARIN	3	-	-	DELTA	5	-	Yes	KIAT	3	-	-	PJW	4	A	-	SMIT	3	-	TSE	5	-	-	
ARIP	4	-	-	DEMCO	5	A	Yes	KISS	3	-	-	PK	-	-	Yes	SMPC	5	AA	TSI	-	-	Yes	
ARROW	4	BBB	-	DEXON	3	-	-	KJL	4	-	-	PL	-	-	Yes	SMT	4	-	TSR	-	-	-	
AS	-	-	Yes	DHOUSE	-	-	-	KKC	3	-	-	PLANB	5	AA	Yes	SNC	5	A	TSTE	5	-	Yes	
ASAP	-	-	-	DIMET	-	-	Yes	KKK	-	-	-	PLANET	-	-	Yes	SNNP	5	-	TSTH	5	A	Yes	
ASEFA	3	-	-	DITTO	-	-	-	KKP	5	BBB	Yes	PLAT	5	-	Yes	SNP	5	A	TTA	5	AA	-	
ASIA	3	-	-	DMT	5	A	Yes	KLNQ	-	-	-	PLE	-	-	-	SO	5	-	TIB	5	AA	Yes	
ASIAN	4	-	Yes	DOD	3	-	-	KOOL	-	-	-	PLT	-	-	-	SOLAR	-	-	TTCL	5	A	Yes	
ASIMAR	5	-	-	DOHOME	5	-	Yes	KSL	5	BBB	Yes	PLUS	5	-	-	SONIC	3	-	TTI	-	-	-	
ASK	5	-	Yes	DPANT	3	-	-	KTB	5	AAA	Yes	PM	5	A	Yes	SORKON	3	-	TTT	-	-	-	
ASN	3	-	-	DRT	5	AA	Yes	KTC	5	AAA	Yes	PMC	-	-	-	SPA	-	-	TTW	5	AA	-	
ASP	5	-	Yes	DTCENT	4	-	-	KTIS	4	-	-	PMTA	-	-	-	SPACK	-	-	TTX	5	-	Yes	
ASW	5	A	Yes	DTCI	-	-	-	KTMS	5	-	-	POLY	4	-	-	SPALI	5	AA	TURTL	5	-	Yes	
ATP30	4	-	-	DUSIT	5	-	Yes	KUMWEL	5	A	-	PORT	5	-	-	SPC	5	-	TVDH	5	BBB	Yes	
AU	-	-	-	DV8	3	-	-	KUN	4	-	-	PPM	-	-	-	SPOG	4	-	TPH	4	-	-	
AUCT	4	-	-	EA	-	-	Yes	KWC	3	-	-	PPP	5	A	Yes	SPG	3	-	TVO	5	AA	Yes	
AURA	5	-	-	EASON	3	-	-	KWI	-	-	-	PPPM	-	-	Yes	SPI	5	A	TVT	5	-	-	
AWC	5	A	Yes	EAST	5	-	-	KWMI	-	-	-	SPR	-	-	AA	Yes	SPRC	5	-	TWP	-	-	-
AYUD	4	-	Yes	EASTW	5	AA	Yes	KYE	-	-	-	POS	4	-	-	SPREME	-	-	TWPC	5	A	Yes	
B	5	-	Yes	ECF	5	-	Yes	L&E	4	-	Yes	PR9	5	AAA	Yes	SPVI	4	-	TWZ	-	-	-	
B2	-	-	-	EFORL	3	-	-	LALIN	5	-	-	PRAKIT	-	-	-	SQ	-	-	TYCN	-	-	-	
BA	4	BBB	-	EGCO	5	AA	Yes	LANNA	5	-	Yes	PRAPAT	3	-	-	SR	5	-	UAC	5	-	-	
BABS	5	AA	Yes	EKH	3	-	-	LDC	3	-	-	PREB	4	-	Yes	SRICHA	-	-	UBA	4	-	-	
BAM	5	AA	Yes	EMC	-	-	-	LEE	-	-	-	PRECHA	4	-	-	SRS	-	-	UBI	5	A	-	
BANPU	5	AAA	Yes	EP	-	-	Yes	LEO	3	-	-	PRG	5	-	-	SSF	5	-	UBIS	5	-	Yes	
BAY	5	AAA	Yes	EPG	5	AA	Yes	LH	5	A	Yes	PRI	3	-	-	SSP	5	-	UEC	3	-	Yes	
BBGI	5	AA	Yes	ERW	5	A	Yes	LHFG	5	BBB	Yes	PRIME	5	-	-	SSSC	5	BBB	UKEM	5	-	Yes	
BBK	4	-	-	ESTAR	3	-	-	LHK	4	-	Yes	PRIN	3	-	-	SST	3	-	UMI	-	-	-	
BBL	5	AA	Yes	ETC	5	AA	Yes	LIT	5	BBB	-	PRINC	-	-	Yes	STA	5	AAA	UMS	-	-	-	
BBC	4	-	-	ETIE	5	-	-	LOXLEY	-	-	-	PRM	-	-	Yes	STANLY	-	-	UNQ	-	-	-	
BCH	5	AA	Yes	ETL	3	-	-	LPH	-	-	-	PROEN	3	-	-	STC	3	-	UOBKH	3	-	-	
BCP	5	AAA	Yes	EURO	-	-	-	LPN	5	-	Yes	PROS	3	-	Yes	STECH	-	-	UP	4	-	-	
BCPG	5	AA	Yes	EVER	4	-	-	LRH	5	-	Yes	PROUD	4	-	-	STECON	5	A	UPF	5	BBB	Yes	
BCT	-	-	-	F&D	-	-	-	LST	-	-	-	PRTR	5	-	Yes	STELA	-	-	LPOIC	5	-	-	
BDM5	5	-	-	FANCY	-	-	-	LTS	-	-	-	PRG	4	-	-	STST	5	AAA	UREKA	4	-	-	
BEB	4	-	Yes	FE	4	-	-	M	5	-	Yes												